

TESINA DE LICENCIATURA

Programa de Apoyo a Egresos a Profesionales en Actividad

TÍTULO: Migración de sitio Web en PHP con Programación Estructurada a Programación Orientada a Objetos

AUTOR: Goicoechea, Lucas Tomas

CARRERA: Licenciatura en Sistemas, Plan 2015

DIRECTOR ACADÉMICO: Licenciado Champredonde Raúl

DIRECTOR PROFESIONAL: Licenciado Ignisci Ignacio Maximiliano

SEPTIEMBRE 2020

ÍNDICE

Resumen	4
Palabras Claves	4
Capítulo I.- Marco Conceptual	5
Capítulo II.- Objetivo General	5
2.1.- Se presentan tres objetivos específicos:	6
Capítulo III.- Trabajos Realizados	6
3.1.- Subsistemas a Implementar desde la Migración Tecnológica	7
3.1.1.- Sobre “el Portal”:	7
3.1.2.- Sobre “el Sistema”:	7
3.2.- Desarrollo del cumplimiento del Objetivo: ELECCIÓN DEL FRAMEWORK WEB	8
3.2.1.- Descripción de los Parámetros	9
3.2.1.1- Curva de Aprendizaje	9
3.2.1.2.- Prestaciones Funcionales	10
3.2.1.3.- Estabilidad	10
3.2.1.4.- Optimización del Uso de Recursos	10
3.2.2.- Total de Métricas a ser aplicadas y Fuentes comparativas	11
3.2.3.- Aplicación de las Métricas	13
3.2.3.1.- Documentación accesible para aprender a utilizar el Framework	14
3.2.3.2.- De uso simplificado, tanto para aprender a utilizar como para trabajar	15
3.2.3.3.- Pensado para desarrollo de software de pequeña escala	16
3.2.3.4.- Capacidad de ser extensible con nuevas funcionalidades	18
3.2.3.5.- Posibilidad de brindar la máxima prestación gráfica de interfaz de usuario	20
3.2.3.6.- Generar soporte a necesidades de salida de información, como reportes, archivos, gráficos ilustrativos, newsletters, etc.	21
3.2.3.7.- Contener funciones aplicadas a la seguridad informática, que cubra de fallos o vulnerabilidades	21
3.2.3.8.- Posee versionados permanentes	22
3.2.3.9.- En su comunidad se describen errores no resueltos	23
3.2.3.10.- Soporta amplia variedad de versiones de PHP	23

3.2.3.11.- Está realizado con un buen manejo de excepciones o errores	24
3.2.3.12.- Permite cambiar de librerías sin alterar el resultado	24
3.2.3.13.- Es suficientemente modular para evitar fallos de refactorización	24
3.2.3.14.- Generé consultas a la Base de Datos lo más óptimo y necesario posible	24
3.2.3.15.- Utilice concepto de “memoria caché” en cada pedido o envío de información	25
3.2.3.15.- Permita paginación nativa de los resultados de consultas de información	26
3.2.3.17.- Acumule en el navegador Web lo mínimo necesario para funcionar	28
3.2.4.- Framework seleccionado para realizar el nuevo software	29
3.3.- Desarrollo del cumplimiento del Objetivo:	30
APLICAR METODOLOGÍA DE DESARROLLO DE SOFTWARE	30
3.3.2.- Descripción de las Etapas de un Ciclo, ejemplificando para un Paquete	36
3.3.2.1.- Comunicación con el Cliente	36
3.3.2.2.- Planificación	37
3.3.3.3.- Análisis de Riesgos	38
3.3.3.4.- Ingeniería	40
3.3.3.5.- Evaluación del Cliente	42
3.3.3.6.- Construcción y Entrega	43
3.3.3.6.1.- Tenemos dos tareas iniciales:	43
Instalación del Framework Yii y su esqueleto de trabajo	43
Configuración del Framework Yii y su esqueleto de trabajo	43
Capítulo IV.- Conclusión	57
4.1.- Trabajos Futuros	59
4.1.1.- Introducción	59
4.1.1.2.- Trabajos a Realizar	59
Bibliográficas	60

Resumen

En este documento se presenta la experiencia del alumno en el proceso de migración y modernización tecnológica del sistema web ProLab, utilizado por la UNLP y el producto resultante.

Asimismo se presentan las diferentes etapas de dicho proceso, lecciones aprendidas durante el mismo y el conjunto de ventajas de la nueva tecnología aplicada. Para lograr dicha migración se requirió hacer un relevamiento del sistema previo y adaptarlo a la nueva solución para mejorar el rendimiento y mantenimiento del sistema.

El sistema a migrar se compone de dos sistemas web con una base de datos común, brindados para diferentes usuarios pero con un fin común operativo.

Los resultados obtenidos evidencian la calidad de mi desempeño laboral, profesional, ético-laboral y cooperativo, así como las competencias, cualidades y actitudes adquiridas durante mi carrera académica en la Facultad de Informática de la Universidad Nacional de La Plata.

Este documento presenta las bases de los “Trabajos Realizados” en el cumplimiento del “Objetivo General” y “los Objetivos Específicos”, demostrando la aplicación de los fundamentos profesionales y los métodos de investigación científica adquiridos durante el curso de carrera en la Universidad Nacional de La Plata.

Palabras Claves

- Gestión de Proyectos de Software
- Procesos Operativos
- Sistema de Graduados
- Procesos Administrativos
- Procesos de Recursos Humanos
- Implementación de Software
- Adaptación de Sistema
- Programación Orientada a Objetos
- Plataforma de Tecnología Web

Capítulo I.- Marco Conceptual

El proyecto a presentar esta enmarcado en la experiencia como Desarrollador de Software bajo tecnologías Web, en ocasiones como desarrollador independiente y otras en relación de dependencia con el área de sistemas informáticos del organismo público Contaduría General de la Provincia de Buenos Aires ¹ donde me desempeño como programador hace más de 10 años.

En general de la carrera como desarrollador de software y como docente me sitúo bajo el suite de tecnología Java⁵, pero en ocasión de lo expuesto en este documento el lenguaje de programación utilizado es PHP.

Desde el año 2004, la Dirección de Vinculación con el Graduado Universitario de la Secretaría de Relaciones Institucionales de la UNLP, a través del Programa de Oportunidades Laborales y Recursos Humanos (ProLab), genera informes para la toma de decisiones administrativas y presupuestarias. Con el correr del tiempo se incorporó a sus funciones, el seguimiento del graduado y ofertas laborales para miembros de la comunidad de la UNLP. Allí realice tareas de mantenimiento de software del Portal Web ProLab (“el Portal”) y también del Sistema de Gestión del Graduado (“el Sistema”), ambos construidos para plataforma web con lenguaje de programación PHP y base de datos con motor MySQL. **Sobre la experiencia en esta posición laboral va a dar objetivo este documento PAEPA.**

Las actividades operativas de ProLab llevaron a la necesidad de incorporar un sistema informático para capturar información y su posterior gestión. Se diseñaron y crearon en el año 2005 dos sitios Web con tecnología que la UNLP a través de su Centro Superior para el Procesamiento de la Información (CeSPI), quien brindó un equipo de desarrollo a cargo de tal fin.

Diez años después (2014) aquel sistema desarrollado con PHP (versión 4.2) en programación estructurada pasó a ser disfuncional por algunos de los siguientes motivos:

- Potenciales riesgos de seguridad por tecnología obsoleta
- Necesidad de generar funcionalidades más eficientes
- Mantenimiento con alta demanda y pérdida de productividad operativa
- Baja performance de respuesta en consultas de grandes volúmenes de datos

La dirección de ProLab tomó en consideración la sugerencia de utilizar la Programación Orientada a Objetos (POO) bajo un Framework Web por sus ventajas con respecto a los motivos que forzaron la necesidad de modernización, y se optó por continuar en el entorno de la tecnología PHP. El framework elegido estaría bajo una Arquitectura MVC (Model View Controller), que permite diferenciar la vista del usuario, la lógica de negocio y el modelo de datos de la información administrada.

Capítulo II.- Objetivo General

Es así que el Objetivo cumplido del trabajo realizado fue la migración de “el Portal” y posteriormente de “el Sistema” de ProLab a tecnología PHP con POO, se encontraba realizado en PHP con Programación Estructurada. Manteniendo el diseño en cuanto a los contenidos de estructura e información de la única

base de datos existente con motor MySQL y agregando funcionalidades más potentes relativas a generación de reportes, informes en hoja de cálculo Excel, gráficos de estadísticas, registro de auditoría de usuarios, y seguridad de la información.

Situándose en aquel momento, primero se requiere modernizar el Portal a la nueva tecnología y posteriormente el Sistema, ya que la principal fuente de información de gestión del Sistema son las registraciones de los usuarios en el Portal.

2.1.- Se presentan tres objetivos específicos:

- ELECCIÓN DEL FRAMEWORK WEB:
Se debe realizar el renaciente software bajo un Framework Web y elegir este mediante los siguientes parámetros comparativos:
 - Curva de aprendizaje
 - Prestaciones funcionales
 - Estabilidad
 - Optimización del uso de recursos
- APLICAR METODOLOGÍA DE DESARROLLO DE SOFTWARE:
Se debe realizar la migración utilizando una ingeniería de desarrollo de software conocida y aplicando correctamente una metodología específica.
- AGREGAR NUEVA FUNCIONALIDAD:
Posteriormente a finalizar la migración tecnológica se debe incorporar las nuevas funcionalidades deseadas de salida de información, como reportes, archivos, gráficos ilustrativos, newsletters, etc.

Capítulo III.- Trabajos Realizados

Antes de comenzar con este apartado y dar forma a la esencia de este documento demostrando los trabajos realizados, deseo para quien interprete este documento sepa que está narrado desde la óptica y experiencias de lo que se conoce como “profesional independiente” en el modo Freelance que se describe en el documento de Tesis llamado “*Nuevas manifestaciones del relacionamiento laboral: E-Recruiting, reputación digital, trabajo 3.0 y relaciones laborales en la economía colaborativa*” de Baladán-Hernández, donde describe lo siguiente ³⁰:

“Estos cambios se manifiestan también en la forma en que desenvolvemos el trabajo, evolucionando del teletrabajo, a nuevas modalidades como el llamado Trabajo 3.0, basado también en las Tecnologías de la Información y la prestación a distancia, pero incorporando la figura del trabajador freelance online, que es su propio jefe y decide cuándo y dónde trabajar, y que desarrolla su actividad a través de plataformas diseñadas a estos efectos.”

ya que el Trabajo Propuesto en base al Objetivo a cumplir se realizó sin la participación de otro profesional del software, ni sin ser parte de un equipo de desarrollo de software pero siendo parte de un equipo multidisciplinario que se emplea bajo el aura de ProLab y el cual consta con miembros que participaron en

esta migración, con tareas en las definiciones de funcionalidad del software, en el diseño gráfico y en la generación de contenidos de datos básicos.

3.1.- Subsistemas a Implementar desde la Migración Tecnológica

Los subsistemas mencionados en apartados anteriores pueden presentarse por sí mismos como desarrollos de software independientes, incluso con tecnologías distintas de código fuente, ya que solo comparten la base de datos única por donde se genera el flujo de información entre ellos. De todos modos la implementación se desarrolló en el periodo de la migración en ambos subsistemas: “el Portal” y “el Sistema”, hacía/desde la misma tecnología:

3.1.1.- Sobre “el Portal”:

Ubicado bajo el dominio público www.prolab.unlp.edu.ar, hoy fuera de línea esperando una nueva actualización de tecnología, que le otorgue la finalidad de marca de la UNLP y la flexibilidad de las tecnologías desacopladas.



Figura 19. Imagen del Portal ProLab

Este portal tiene las funciones de mostrar la información de ofertas laborales, noticias, eventos, etc. que son ingresadas desde “el Sistema”, y permite todo la gestión del usuario candidato a postularse a dichas ofertas y de recibir el resto de la información, a su vez posee un sector llamado “Guía de Profesionales” donde permite ingresar y consultar profesionales universitarios y terciarios que deseen registrarse.

Asimismo tiene incluida la gestión de registración de las empresas que desean postular sus ofertas laborales y cuenta con información estática referente a lo institucional de la oficina ProLab y Dirección del Graduado.

3.1.2.- Sobre “el Sistema”:

Ubicado bajo el dominio www.graduados.unlp.edu.ar/adminMVC, actualmente solo en línea bajo el dominio de intranet, o red informática interna, de la UNLP. Esperando una actualización tecnológica que lo haga

más potente, y mayormente integrado con la información académica de alumnado que la UNLP tiene nucleada.

Menu Administradores

- HOME
- Mi Perfil
- Graduados
- Ingresar Graduado
- Nuevo o Encuesta
- Buscar
- de Graduados
- de E-Mails
- PROLAB
- EMPRESAS
- CONVENIOS
- OFERTAS
- SEGUIMIENTO OFERTAS
- CITAS
- PROFESIONALES
- CURSOS
- ENCUESTAS
- NOTICIAS
- ARTICULOS RELACIONADOS
- MAILS MASIVOS
- Crear Mail Masivo
- Crear Mail Masivo - Version 1.0
- Buscar Mails Masivos

Actualizar Graduado

Cargos con * son obligatorios. Eliminar Graduado

Datos Personales

Nombre * Apellido *

Dni *

Dirección

Teléfono Email

Actualizar Graduado

Estudios de Grado

Facultad Carrera

Ingreso Egreso

Asociar Carrera

Facultad	Carrera	Ingreso	Egreso
Arquitectura y Urbanismo	CARRERA_SIU_GUARANI	2010	2018

Total de 1 resultado.

Figura 20. Imagen del Sistema de ProLab

Este Sistema presenta todas las funciones para el ingreso y edición de los datos mencionados en el Portal, agregando funcionalidades para carga y estadísticas de datos de Graduados, así como todo el seguimiento de las postulaciones y selección de las ofertas laborales por parte de los usuarios del Portal.

Las estadísticas de graduados surgen de los datos de los mismos y de encuestas que los mismos completan cronológicamente.

De todo lo nombrado se obtienen reportes necesarios para brindar información a otras áreas de la UNLP y para generar información de publicación abierta.

3.2.- Desarrollo del cumplimiento del Objetivo:

ELECCIÓN DEL FRAMEWORK WEB

Para cumplir con el objetivo se usaron los siguientes parámetros en la comparación de tecnologías existentes en el mercado en ese momento, bajo la tecnología PHP en respecto al modelo de arquitectura MVC (Modelo-Vista-Controlador):

- Curva de aprendizaje
- Prestaciones funcionales
- Estabilidad
- Optimización del uso de recursos

No se utilizó una metodología específica para cumplir con este objetivo específico ya que se contempló el método científico y sus pasos básicos:

1. Observación: previo estudio del arte para conocer las tecnologías existentes.
2. Hipótesis: búsqueda y definiciones de soluciones tecnológicas posible, con los parámetros mencionados.
3. Experimentación: comparación entre Framework candidatos utilizando los parámetros elegidos como ítems comparativos, se generan métricas comparativas nacidas de cada uno de estos parámetros que son utilizadas para comparar las distintas opciones del mercado
4. Teoría: se elige la más conveniente.

3.2.1.- Descripción de los Parámetros

3.2.1.1- Curva de Aprendizaje

Una **curva de aprendizaje** describe el grado de éxito obtenido durante el aprendizaje en el transcurso del tiempo. Es un diagrama en que el eje horizontal representa el tiempo transcurrido y el eje vertical el número de éxitos alcanzados en ese tiempo.



Imagen de sentido ilustrativo.

Al principio el aprendizaje requiere un ascenso exponencial de la curva que a posterior disminuye hasta llegar a una *llanura o techo del aprendizaje*. Esa curva de inicio hasta la llanura mencionada es criterio tomado para comparar los Frameworks en este caso, y de manera conceptual se asume como “lenta” si el proceso de conocimiento de la herramienta es tardío o “veloz” si rápidamente se aprende a utilizar el Framework.

La curva de aprendizaje se ha aplicado a una amplia gama de problemas que van desde el estudio del rendimiento de una máquina (Zangwill & Kantor, 1998)³³ al crecimiento en la productividad de una planta de producción (Adler y Clark, 1991,³⁴ Sáenz y Salas, 2013³⁵).

Las métricas derivadas de este parámetro serán:

- ☐ Documentación accesible para aprender a utilizar el Framework
- ☐ De uso simple, tanto para aprender como para trabajar
- ☐ Pensado para desarrollo de software de pequeña escala

3.2.1.2.- Prestaciones Funcionales

Con “prestación funcional” se hace referencia a una capacidad que el Framework debe poseer o sumarse de forma extensible. Para saber cuales son las prestaciones deseadas es necesario conocer que se espera del Framework, en este caso por la existencia de un software anterior ya se tiene conocimiento de las mismas.

Estas capacidades técnicas requeridas se convierten en métricas para la selección o comparación entre los potenciales Framework, algunas de ellas son:

- ☐ Capacidad de ser extensible con nuevas funcionalidades
- ☐ Posibilidad de brindar la máxima prestación gráfica de interfaz de usuario
- ☐ Generar soporte a necesidades de salida de información, como reportes, archivos, gráficos ilustrativos, newsletters, etc.
- ☐ Contener funciones aplicadas a la seguridad informática, que cubra de fallos o vulnerabilidades

3.2.1.3.- Estabilidad

Para describir el uso conceptual de este término se hace referencia a Silvana del Valle, Rojo en su tesis de grado llamada “*ELICITACIÓN Y ESPECIFICACIÓN DE REQUERIMIENTOS NO FUNCIONALES EN APLICACIONES WEB*”³⁸ donde manifiesta este parámetro como unas de las características de la mantenibilidad del software, que se observa en el siguiente cuadro:

determinadas.		
Mantenibilidad (Maintainability) Capacidad del producto software para ser modificado. Las modificaciones pueden incluir correcciones, mejoras o adaptación del software, hasta cambios del ambiente y en los requerimientos y las especificaciones funcionales.	Analizabilidad (Analysability)	Capacidad del producto de software para ser diagnosticado por deficiencias o causas de fallas en el software, o de las partes a ser modificadas para ser identificados.
	Variabilidad (Changeability)	Capacidad del producto software para permitir que una modificación especificada sea implementada.
	Estabilidad (Stability)	Capacidad del producto software para evitar efectos inesperados debidos a modificaciones del software.
	Comprobabilidad (Testability)	Capacidad del producto software para permitir que el software modificado sea validado.
	Cumplimiento de mantenibilidad (Maintainability compliance)	Capacidad del producto software para adherirse a normas o convenciones relacionadas con la mantenibilidad.
Portabilidad	Adaptabilidad	Capacidad del producto software para ser adaptado a diferentes entornos

De este modo es que los Framework a evaluar deben ser considerados “estables”, de lo cual derivan las siguientes métricas:

- ☐ Posee versionados permanentes
- ☐ En su comunidad NO se describen errores no resueltos
- ☐ Soporta amplia variedad de versiones de PHP
- ☐ Está realizado con un correcto y amplio manejo de excepciones o errores
- ☐ Permite modificar versiones de librerías sin alterar el resultado
- ☐ Es suficientemente modular para evitar fallos de refactorización o reconstrucción

3.2.1.4.- Optimización del Uso de Recursos

Este parámetro está orientado hacia la manera que el Framework utiliza recursos informáticos para funcionar. En este caso el correcto uso de recursos es considerado si el resultado de cada operación será suficientemente veloz, de resultado esperado y capaz de soportar sobrecargas que le den solvencia a cada operación. Se consideran las siguientes métricas evaluativas:

- ☐ Generé consultas a la Base de Datos lo más óptimo y necesario posible
- ☐ Utilice concepto de “memoria caché” en cada pedido o envío de información
- ☐ Permita paginación nativa de los resultados de consultas de información
- ☐ Grafique la interfaz en el navegador Web en correcto tiempo-forma
- ☐ Acumule en el navegador Web lo mínimo necesario para funcionar

3.2.2.- Total de Métricas a ser aplicadas y Fuentes comparativas

De los parámetros surgieron las siguientes métricas totales, y la mejor opción de comparar a través de esas mismas cada Framework es utilizar fuentes seguras y actuales de comparación.

- Documentación o multimedia accesible para aprender a usar el Framework
- De uso simplificado, tanto para aprender como para trabajar
- Pensado para desarrollo de software de pequeña escala
- Capacidad de ser extensible con nuevas funcionalidades
- Posibilidad de brindar la máxima prestación gráfica de interfaz de usuario
- Generar soporte a necesidades de salida de información, como reportes, archivos, gráficos ilustrativos, newsletters, etc.
- Contener funciones aplicadas a la seguridad informática, que cubra de fallos o vulnerabilidades
- Posee versionados permanentes
- En su comunidad NO se describen errores no resueltos
- Soporta amplia variedad de versiones de PHP
- Está realizado con un buen manejo de excepciones o errores
- Permite cambiar de librerías sin alterar el resultado
- Es suficientemente modular para evitar fallos de refactorización
- Generé consultas a la Base de Datos lo más óptimo y necesario posible
- Utilice concepto de “memoria caché” en cada pedido o envío de información
- Permita paginación nativa de los resultados de consultas de información
- Dibuje la interfaz en el navegador Web con buena prestación
- Acumule en el navegador Web lo mínimo necesario para funcionar

Existen muchos sitios Web, tesis o papers que pueden ser recurso seguro para comparar Frameworks PHP. En nuestro caso se utilizaron las siguientes referencias a principios del año 2015:

Fuentes de Sitios Web

<https://www.coderalia.com/los-5-mejores-frameworks-php/>




The screenshot shows the homepage of Coderalia. At the top, there is a navigation bar with links: Home, Nosotros, Servicios, Portfolio, Blog, and Contacto. A language selector for 'Español' is also present. The main heading is 'Pasión por la Tecnología'. Below it, a subtext reads: 'Nos encanta lo que hacemos, y eso queda plasmado en nuestros desarrollos. Estamos en continua formación para aprender las tecnologías más novedosas.' At the bottom of the main content area, there are two buttons: 'NUESTROS SERVICIOS' and 'SOBRE NOSOTROS'. The page is flanked by left and right arrow navigation buttons.

<https://socialcompare.com/es/comparison/php-frameworks-comparison>



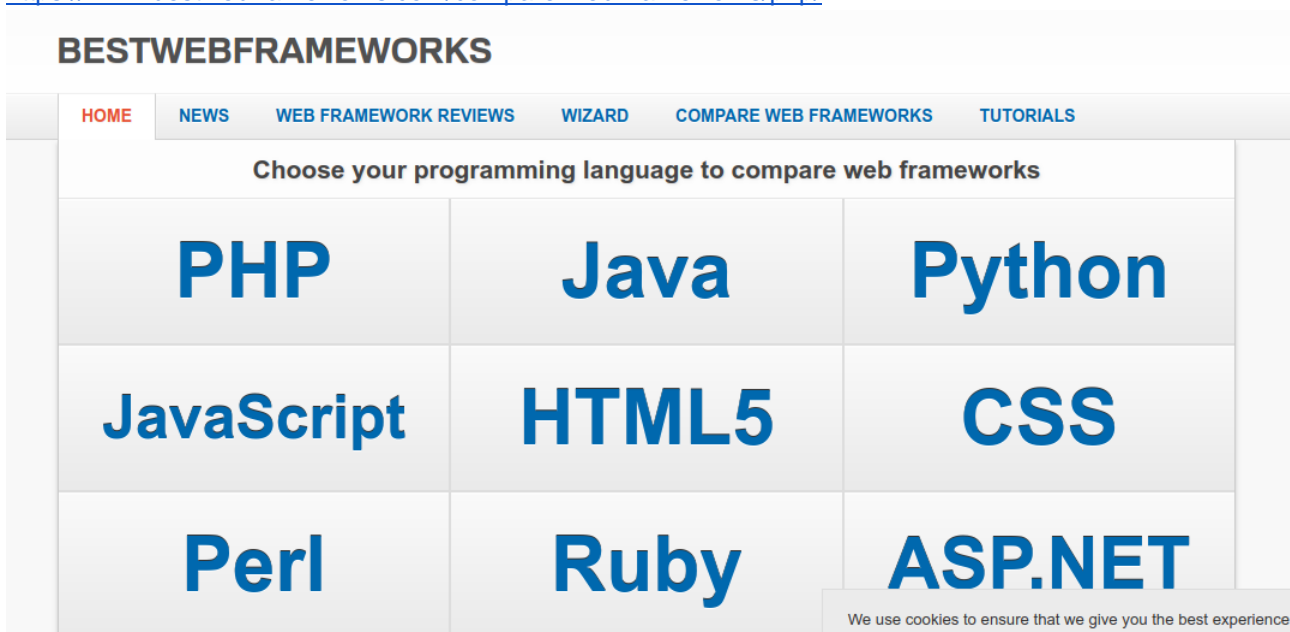
The screenshot shows the homepage of SocialCompare, labeled as a 'Beta Collaborative comparison engine'. The top navigation bar includes links for Home, Tables, Items, Activity, and Tour, along with a search bar. Social media and utility links for Register, Sign In, and Facebook Sign In are also visible. The main section features the heading 'COMPARE EVERYTHING' and a descriptive paragraph: 'Find original user-generated comparisons tables. Compare anything such as products, services, objects, software, websites, people... Your choices and decisions will be better and easier.' Below this text are two buttons: 'Explore tables' and 'Find items to compare'. To the right is a 3D bar chart graphic. The footer contains four feature highlights: 'Find original Comparisons', 'Create interactive Comparisons', 'Share with your Friends', and 'Powerful tool for Webmasters'.

<https://www.sitepoint.com/best-php-framework-2015-sitepoint-survey-results/>



The banner features the Sitepoint logo in the top left. Navigation links include Blog, Community, Jobs, Library, Login, and a pink 'Join Premium' button. The main headline reads 'Get 400+ Books & Courses from the World's Best Tech Publishers'. Below this is a pink 'Get Access Now' button. At the bottom, logos for WILEY, Packt, SMASHING MAGAZINE, and A BOOK APART are displayed, followed by the Sitepoint logo.

<https://www.bestwebframeworks.com/compare-web-frameworks/php/>



The page has a header with 'BESTWEBFRAMEWORKS' and a navigation bar with links: HOME, NEWS, WEB FRAMEWORK REVIEWS, WIZARD, COMPARE WEB FRAMEWORKS, and TUTORIALS. The main content area is titled 'Choose your programming language to compare web frameworks' and contains a 3x3 grid of language options: PHP, JavaScript, Perl, Java, HTML5, Ruby, Python, CSS, and ASP.NET. A cookie notice is visible at the bottom right.

Fuentes de Documentos

Tesis -> Framework para el Desarrollo Ágil de sistemas Web, Lisandro Delía 2010, UNLP, Argentina ¹⁷

3.2.3.- Aplicación de las Métricas

En la siguiente imagen se aprecia los logotipos de marca de cinco (5) de los Framework que más se ofrecen dentro de mi comparación.



Y en base a estos lugares de referencia se elabora los resultados de aplicar las métricas generadas.

➤ **3.2.3.1.- Documentación accesible para aprender a utilizar el Framework**

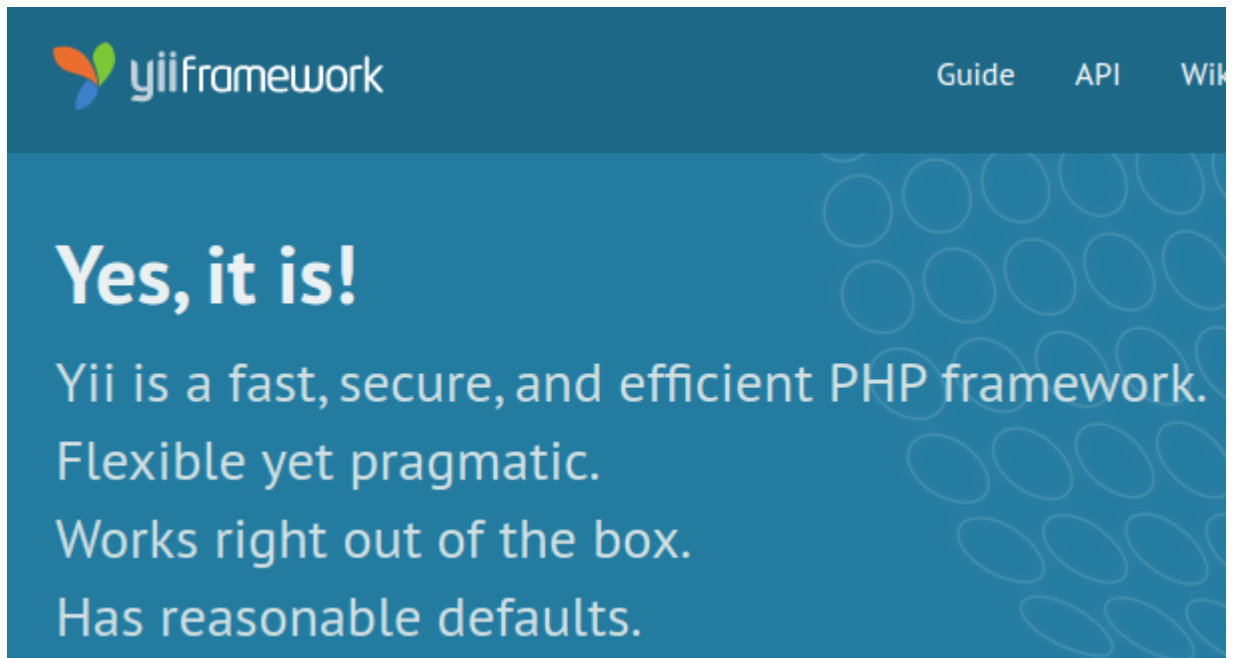
Esta condición de comparación es fundamental, ya que como se describe en el apartado “Curva de Aprendizaje” se intenta llegar a la meseta productiva lo antes posible. Considerando siempre los conocimientos previos al trabajar con PHP 4, o inferior, con programación estructurada.

https://socialcompare.com/es/comparison/php-frameworks-comparison							
Más visitados • Getting Started (13) Qué es y cómo fu... (13) Belleza inescruta...							
	Yii	CodeIgniter	Symfony	Laravel	Fat-Free (F3)	CakePHP2	Agile Toolkit
SQL Injection							
Auth module							
Resources							
Site web	yiiframework.com	codeigniter.com	symfony.com	laravel.com	fatfreeframework.com	cakephp.org	agiletoolkit.org
Tutorial	yiiframework.com	codeigniter.com	symfony.com	laravel.com	fatfreeframework.com	cakephp.org	agiletoolkit.org
Github / Bitbucket / Sourceforge	github.com	github.com	github.com	github.com	github.com	github.com	github.com
Commercial Support							
Notable projects using it	http://www.yiiframework.com http://www.kubondata.net http://www.humhub.org	http://www.codeigniter.com http://www.vokos.com	Dailymotion https://www.youtube.com/watch?v=... powered by jQuery Drupal 8 eZ Publish 5		https://www.fatfree.cc	Hot Goods, Algora...	http://www.agiletoolkit.com http://www.humhub.org
Twitter	@yiiframework	@codeigniter	@symfony		@fatfreecc	@cakephp	@agilekit
Your reviews							
Simplicity	★★★★★ 5 Calificaciones	★★★★★ 5 Calificaciones	★★★★★ 4 Calificaciones	★★★★★ 5 Calificaciones	★★★★★ 4 Calificaciones	★★★★★ 3 Calificaciones	★★★★★ 3 Calificaciones
Like	35	34	14	12	9	6	4

Tomando la fuente de comparación de la imagen se puede observar del cuadro que los Framework en su mayoría tiene sitios web oficiales donde se brinda información, guías interactivas, manuales y capacitaciones guiadas para aprender a utilizarlos. No es una variante determinante el resultado de aplicar esta métrica porque en ningún caso existe ausencia de acceso a documentación o material multimedia.

➤ **3.2.3.2.- De uso simplificado, tanto para aprender a utilizar como para trabajar**

Esta métrica tiene por intención considerar de manera propia al concepto de “simplicidad” como semejante a sí una tarea requiere muchos pasos, y en ocasiones intrínsecos, entonces es una situación “no simple” o “compleja” y deja de tener valor positivo para evaluar esta métrica. Aquí se destacó ante mis lecturas el Framework Yii, el cual desde la esencia de su mismo nombre ya que nos plantea la simplicidad: “Yes it is!”



(Fig. 22 - captura del sitio oficial del Framework Yii)

De todos modos de las fuentes de comparación citadas tomo la siguiente captura donde hay una descripción del mismo Framework Yii y enmarca lo que el creador Qiang Xue del mismo quiso lograr al desarrollarlo.

4 – Yii Framework

Yii es un **framework de alto rendimiento** que principalmente te deja enfocarte en la belleza del código mientras el trabajo 'menos bonito' se hace completamente por detrás. Muchas de las cosas de Yii suceden de forma automática, pero aun así la curva de aprendizaje no es todo lo suave que nos gustaría. Algunas de sus características son:



- ✓ Potente sistema de cacheo para cargar tus aplicaciones extremadamente rápido.
- ✓ La seguridad es de las mejores cosas de Yii. Desde la validación de formularios, filtros de salida, a ataques de inyección SQL y prevención de cross-site scripting. Ofrece muchas herramientas para garantizar que tu aplicación es segura.
- ✓ Proporciona un soporte excelente para escribir y ejecutar pruebas unitarias y de funcionalidad, basadas principalmente en PHPUnit y Selenium.
- ✓ Dispone de documentación detallada por si te atascas en cualquier sitio. Y sea en algún método o propiedad, todo está sistemáticamente documentado.
- ✓ Bien integrado con JQuery y viene integrado con muchos widgets AJAX, como el autocompletado de inputs, Treeview, Data Grid, etc., lo que te permite construir eficientes y versátiles interfaces de usuario.
- ✓ Ofrece código limpio y reusable siguiendo el patrón MVC.
- ✓ Se integra muy bien con bases de datos tanto relacionales como no relacionales.



➤ 3.2.3.3.- Pensado para desarrollo de software de pequeña escala

En este caso la regla es fácil de determinar. Lo que se pretende al aplicar esta métrica es NO ENCONTRARSE en situación de límites técnicos al tomar un Framework para software de escalas grandes y pierda de ser factible el desarrollo del software con los recursos que se tienen. Y que un solo recurso humano informático pueda aplicar en tiempos estimados.

En la siguiente captura de la Tesis de Lisandro Delia, mencionada como fuente comparativa, da contexto a esta métrica.

Varias actividades pueden ser identificadas en la primera fase de desarrollo, como el análisis de dominio, diseños arquitecturales, diseños del framework, implementación y testeo del framework, etc. Cuando se determina el alcance del dominio existe un problema en la elección del tamaño correcto: si el framework es muy grande, varios especialistas podrían ser necesarios en el equipo y el proceso puede llegar a ser largo y costoso; si el framework es muy básico, puede tener que adaptarse en cada nueva aplicación que surja. Dado que el framework puede ser utilizado en varias, y a veces desconocidas, maneras puede simplemente no ser factible poner a prueba todos sus aspectos.

Esta métrica no es absolutista para realizar la comparación pero sí es selectiva porque ningún Framework pensado para trabajo en equipo podría ser considerado para candidato a estas comparaciones, y esto descarto de cuajo a los grandes Framework PHP que a pesar de tener una potencialidad y extensibilidad superior, no permitirían realizar la tarea de migración de tecnología de manera individual e independiente, ya que se está contando con un solo recurso informático. Como sucede con los siguientes Framework PHP:

- LARAVEL,
- PHALCO,
- SYMFONY,
- ZEND FRAMEWORK,
- y otros no incluidos en la lista original de comparación.

Y por ello mismo se brindan tres (3) grandes posibilidades a candidatos:

- Yii,
- CakePHP
- CodeIgniter

En la imagen se observa que de una encuesta de participación social abierta, tanto Yii como CodeIgniter son puntuados con el concepto de “simplicity” (simplicidad) en ranking alto.

	Yii	CodeIgniter
Github / Bitbucket / Sourceforge	github.com/...	github.com/...
Commercial Support		
Notable projects using it	http://www.stay.com http://www.fictioncity.net https://www.humhub.org	http://expressionengine.com http://skyclerk.com/
Twitter	@yiiframework	@CodeIgniter
Your reviews		
Simplicity	★★★★★ 3 Calificaciones	★★★★★ 9 Calificaciones
Like	👍 35	👍 34

Ante esta métrica la situación se reduce a tres grandes candidatos, esta terna conformada Yii, CakePHP y CodeIgniter, y por consiguiente en adelante solo esos tres (3) Framework son evaluados.

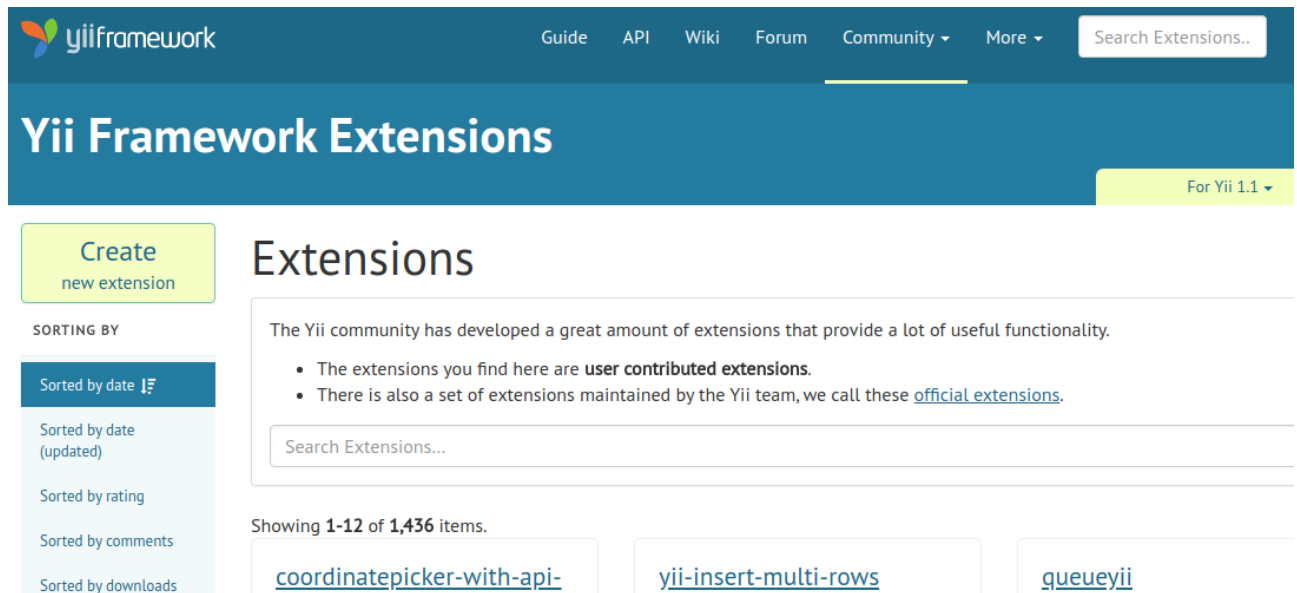
➤ 3.2.3.4.- Capacidad de ser extensible con nuevas funcionalidades

En esta métrica no se encontraron fuentes seguras, por lo cual accedí a la documentación de cada uno de los Framework ya candidatos (Yii, CakePHP y CodeIgniter) desde sus sitios web oficiales.

Yii 1.1

Este Framework tiene una gran comunidad activa que aporta extensiones, con reputación y puntuación, además el Framework contiene todos los decoradores (wrappers) para adaptar librerías externas a la funcionalidad de sus capacidades nativas. Entre ellos involucra todo la adaptación de la librería JQuery y el template HTML Bootstrap 4.

Esto sucede en parte porque su código fuente nativo permite extenderse a aportes de desarrolladores externos sin requerir cambios.



The screenshot shows the 'Yii Framework Extensions' website. The header includes the Yii logo, navigation links (Guide, API, Wiki, Forum, Community, More), and a search bar. The main heading is 'Yii Framework Extensions' with a sub-header 'For Yii 1.1'. On the left, there's a 'Create new extension' button and a 'SORTING BY' section with options: 'Sorted by date' (selected), 'Sorted by date (updated)', 'Sorted by rating', 'Sorted by comments', and 'Sorted by downloads'. The main content area is titled 'Extensions' and contains a paragraph: 'The Yii community has developed a great amount of extensions that provide a lot of useful functionality.' followed by two bullet points: 'The extensions you find here are **user contributed extensions**.' and 'There is also a set of extensions maintained by the Yii team, we call these [official extensions](#).' Below this is another search bar. At the bottom, it says 'Showing 1-12 of 1,436 items.' and displays three extension links: 'coordinatepicker-with-api-', 'yii-insert-multi-rows', and 'queueyii'.

CodeIgniter

CodeIgniter es reconocido por ser un Framework mínimo, ágil y liviano, que no genera una diversidad de extensiones o librerías adaptables, pero es comunitario dando a sus desarrolladores aportantes un ranking y la posibilidad de ampliar las capacidades del Framework por demanda comunitaria, como se observa en la siguiente imagen del sitio web oficial. De todos modos no es lo que se busca en esta métrica, aquí se pretende obtener extensibilidad a través de elementos existentes elegibles.

Are You a Programmer?

Coders

If you would like to get involved in helping to build the next version of CodeIgniter, join us on [Github](#)! A detailed [contribution guide](#) is in the User Guide, but the main points are to make sure your code conforms to our [style guide](#), that it is properly documented, and that you use the [Git-Flow](#) branching model.

CodeIgniter 4 equivalent links: its [repository](#), its [contribution guide](#), and its [style](#).

Reviewers

Every project needs a core group of developers, familiar with the project standards and conventions, to review proposed enhancements and fixes. We have been really fortunate with our group of reviewers so far, and hope to recruit a few more.

Acknowledging Our Top Contributors

... CodeIgniter 3



... CodeIgniter 3 translations

CakePHP

Aquí encontramos posibilidades interesantes, por dos vías distintas: Plugins y Vendor Packages (Librerías de Terceros).

En el primer caso se nos permite crear y publicar capas extensibles sobre el código nativo. Toda esta posibilidad está bien cubierta por la documentación de CakePHP como se observa en la imagen:

Preface
El Manual
Comenzando Con CakePHP
Principios Básicos De CakePHP
Desarrollando Con CakePHP
Requerimientos
Preparándose Para Instalar
Instalación
Configuración
Controladores
Componentes
Modelos
Comportamientos
DataSources (Fuentes De Datos)
Vistas
Helpers
Scaffolding
La Consola De CakePHP
Plugins
Constantes Y Funciones Globales
Paquetes De Terceros (Vendor Packages)

Plugins

CakePHP nos permite combinar una serie de controladores, modelos y vistas y publicarlos como una aplicación empaquetada, *plugin*, que otros pueden integrar en sus aplicaciones CakePHP.

¿Has desarrollado un módulo de administración de usuarios amigable, un blog sencillo o un *web service* en alguna de tus aplicaciones? Empaquétalo como un plugin de CakePHP e inclúyelo en otras aplicaciones.

El principal vínculo entre un plugin y la aplicación en la que se instala es la configuración de la aplicación (conexión a la base de datos, etc.). Por lo demás, el plugin opera en su propio espacio, comportándose como si fuese una aplicación en sí mismo.

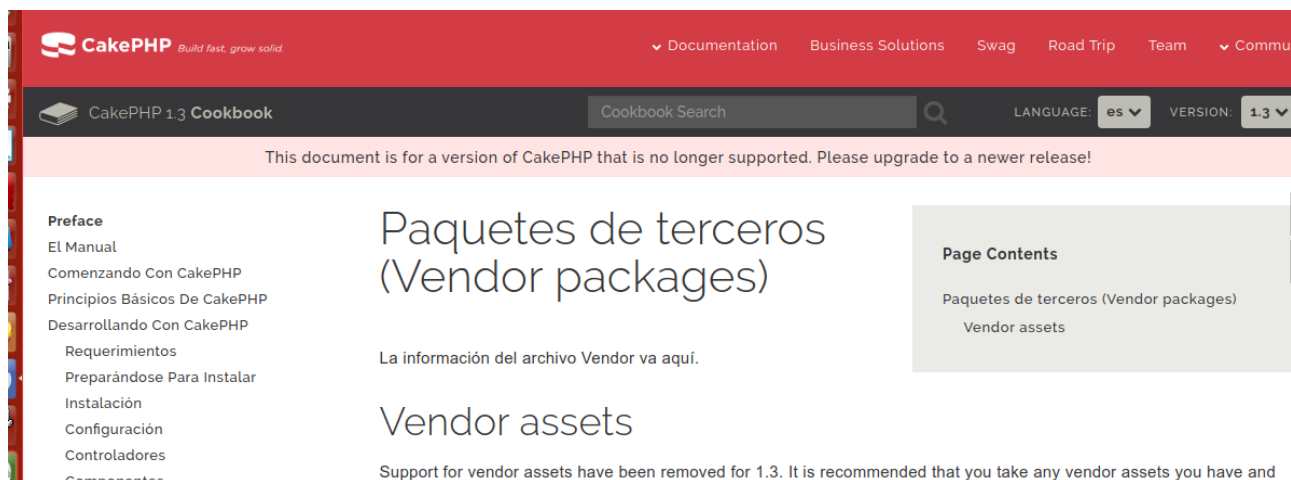
Crear un Plugin

Como ejemplo, vamos a crear un nuevo plugin que encargue pizzas. Para empezar tendremos que colocar todos los

Page Contents

- Plugins
 - Crear un Plugin
 - Controladores del Plugin
 - Modelos del Plugin
 - Vistas del Plugin
 - Overriding plugin views from inside your application
 - Componentes, Ayudantes y Comportamientos
 - CSS y Javascript en los Plugins
 - Consejos para desarrollar Plugins

Y por otro lado las librerías de terceros que tienen su propio sitio web de publicación pero que no están bajo la garantía de los creadores del Framework, aquí siguiente se observa una captura de la documentación oficial, donde se aclara “*Support for vendor assets have been removed for 1.3*” (traduc.: El soporte para los activos del proveedor se ha eliminado para 1.3) lo cual manifiesta lo dicho sobre la no solvencia que el Framework toma de las librerías de terceros:



➤ 3.2.3.5.- Posibilidad de brindar la máxima prestación gráfica de interfaz de usuario

Aquí todos los Frameworks existentes presentes dan posibilidades varias, como se remarcó antes en el documento Yii ofrece compatibilidad con frameworks HTML como Bootstrap.

	Yii	CodeIgniter	CakePHP2
Web2.0	Smarty, Twig, etc) built-in jQuery, extendable to any javascript framework	jQuery HTML5boilerplate	Full jQuery, jQuery UI, Grid System, Native AJAX, RestFul

Y en realidad lo que podría limitar la potencialidad de estos es que tengan ausente la posibilidad de manipular los eventos ocurridos sobre cada página web de la implementación, aquí se destaca Yii manipulando eventos, en lo que se conoce como EDP (Event Driven Programming), donde se manipulan los eventos y se generan los efectos pretendidos para lograr una página web no estática. Acá, en la imagen, se observa la comparación:

Framework	PHP5	MVC	Modules	ORM	EDP	Auth	Cache	Validator	License	Docs	Website
<input type="checkbox"/> CakePHP	✓	✓	✓	✓	✗	✓	✓	✓	MIT	#	🌐
<input type="checkbox"/> CodeIgniter	✓	✓	✓	✓	✗	✗	✓	✓	Apache	#	🌐
<input type="checkbox"/> Yii	✓	✓	✓	✓	✓	✓	✓	✓	BSD	#	🌐

➤ **3.2.3.6.- Generar soporte a necesidades de salida de información, como reportes, archivos, gráficos ilustrativos, newsletters, etc.**

Al inspeccionar la documentación oficial de los tres (3) Framework que disputan el lugar de seleccionado para la implementación, se encuentra que las funciones básicas de exportación de grillas de resultados de búsqueda, de listas, de generación de salidas HTML con formato de impresión, etc. están cubiertos en los tres casos. La situación conflictiva viene cuando lo que se requiere no son las funcionalidades mínimas, en el caso de ProLab y el análisis funcional de sus operaciones de reporte o exportación de información eran necesario las siguientes capacidades:

- exportación a PDF
- generación de gráficos de estadísticas
- descarga en archivos de exportación planos como CSV
- envío de correo electrónicos masivos con archivos adjuntos
- envío de newsletter
- formato de inputs con texto ricos

Y para poder cumplir con esas necesidades era obligatorio extender el Framework, lo cual cruza con la métrica donde se evaluó lo extensible de los Frameworks, donde se observó una ventaja considerable de Yii sobre CodeIgniter y CakePHP2.

➤ **3.2.3.7.- Contener funciones aplicadas a la seguridad informática, que cubra de fallos o vulnerabilidades**

En este punto la información que se podía obtener en 2015 era escasa, aunque hoy el auge es que la herramienta brinde las soluciones de seguridad o impida al desarrollador generar vulnerabilidades al momento de escribir el código fuente.

Como se observa en la imagen, los ítems estaban considerados pero no contenían información por tanto al igual que en métricas pasadas tuve que recurrir a la documentación oficial.

	Yii	CodeIgniter	CakePHP2
Security			
Xss			
Xsrf			
Sql Injection			
Auth module			

En este caso los tres Framework cubren el manejo de autorización y acceso de usuarios conteniendo "Auth module" (módulo de autorización), y mediante token o validación de request cubren las fallas XSRF.

En el caso de SQL Injection (Inyección de SQL) los tres Framework ofrecen un ORM (Object

Relational Mapper) que si es utilizado bajo los estándares de seguridad y respetando convenciones NO DEBERÍA existir vulnerabilidades.

Para el caso de las referencias cruzadas o XSS no hay más información que reportes de la comunidad en los foros web oficiales y en ningún caso son buenos. Tampoco para otras vulnerabilidades menos graves aunque todas tienen solución exitosa aplicable según foros de la comunidad de cada Framework.

➤ **3.2.3.8.- Posee versionados permanentes**

Hoy en 2020 no se podría decir lo mismo que en 2015, en aquel entonces la terna de Framework era pujante, si bien Yii y CakePHP estaban en un cambio general de arquitectura pasando a abandonar MVC (Modelo Vista Controlador) para tomar una **arquitectura** orientada a servicios (**SOA**¹¹) con dos sistemas bien diferenciados de API Backend y Frontend. CodeIgniter ofrecía mejoras, con versionados recurrentes, orientadas a su principio de nacimiento: Liviano y Ágil.

El párrafo anterior surge de los sitios oficiales, en su apartado de noticias sobre Release o sobre versiones del producto. Aquí se muestra captura del sitio de Yii:

Yii Framework News

[Yii 1.1.16 is released](#)

DEC 21, 2014

We are very pleased to announce that Yii Framework version 1.1.16 is released. You can download it at yiiframework.com/download/.

[» read more](#)

[Yii 2.0 RC is released](#)

SEP 28, 2014

We are very pleased to announce the release of Yii 2.0 RC (Release Candidate). You may follow the instructions on yiiframework.com to install or upgrade to this version.

[» read more](#)

[Yii 1.1.15 is released \(security fix\)](#)

JUN 29, 2014

We are releasing Yii 1.1.15 to fix a security issue found in 1.1.14. We urge all 1.1.14 users to upgrade their Yii to this latest release. Note that the issue only affects 1.1.14. All previous releases are not affected. Upgrading to this release from 1.1.14 is very safe and will not break your existing code.

[» read more](#)

[Yii 2.0 Beta is released](#)

APR 13, 2014

We are very pleased to announce the Beta release of Yii Framework version 2. You can [download it from yiiframework.com](http://yiiframework.com).

[» read more](#)

➤ **3.2.3.9.- En su comunidad se describen errores no resueltos**

Esta regla de aplicación fue expuesta en métricas anteriores, no sucedía en Diciembre 2014 en ningún caso, pero a fecha de hoy con seguridad se presentan situaciones obsoletas para el código de aquella fecha, dado por el avance de las tecnologías web y la profundidad de las inseguridades de la Web.

➤ **3.2.3.10.- Soporta amplia variedad de versiones de PHP**

En general todas requieren un mínimo de versión de PHP 4.2, lógico para la época en que se realizó la aplicación de estas métricas pero soportaban hasta versión 7.0 sin dificultades mayores que realizar una pequeña refactorización.

➤ **3.2.3.11.- Está realizado con un buen manejo de excepciones o errores**

En general los tres tienen todo para manejar excepciones, luego cada uno presenta interesantes formas de mostrar, recorrer, loguear y soportar los errores. Así como la posibilidad de implementar Test de Unidad y Test Continuos con herramientas fiables.

Lo interesante de Yii es que posee una herramienta para brindar información al momento de desarrollar el código fuente que luego se oculta en modo productivo final. En la imagen se muestra lo que brinda cada uno:

	Yii	CodeIgniter	CakePHP2
Testing library	PHPUnit, Selenium	PHPUnit (In development)	PHPUnit

➤ **3.2.3.12.- Permite cambiar de librerías sin alterar el resultado**

En la terna selectiva las librerías no son parte externa del Framework, y el cuándo son librerías de terceros sucede como se observó en la métrica de “extensiones”, por lo tanto ninguno es extensible en sí mismo y esta métrica no es un obstáculo o una regla que genere resultados para diferenciar entre ellos.

➤ **3.2.3.13.- Es suficientemente modular para evitar fallos de refactorización**

En general los tres posibles candidatos tienen modularizado su estructura y obligan a que el desarrollador trabaje de forma ordenada y modularizada.

BESTWEBFRAMEWORKS

HOME

NEWS

WEB FRAMEWORK REVIEWS

WIZARD

COMPARE WEB FRAMEWORKS

TUTORIALS

COMPARE PHP FRAMEWORKS: CAKEPHP vs. CODEIGNITER vs. YII







Name	CakePHP	CodeIgniter	Yii
PHP5	✓	✓	✓
MVC	✓	✓	✓
Modules	✓	✓	✓

➤ **3.2.3.14.- Generé consultas a la Base de Datos lo más óptimo y necesario posible**

Todos los Framework presentan capacidades mediante una capa de ORM (Object-Relational mapping), donde en general utilizan un mapeo simple de objetos o entidades a tablas en la base de datos, pero resulta más reusable el criterio de Active Record que contiene muchas reglas de mapeo implícitas de objetos a tablas en la base de datos. No es de todos modos algo que genere diferencias para la elección. En la siguiente imagen el criterio de uso de una capa ORM define cuáles tecnologías utiliza cada uno:

	Yii	CodeIgniter	Symfony
Sitio web	yiiframework.com	codeigniter.com	symfony.com
Latest version	2.0.5	2.2.1	2.6.4
Release date	2/7/2019	15/1/2015	3/2/2015
License	BSD	BSD-style	MIT
Requirements	>= PHP 5.4	>= PHP 5.1.6	>= PHP 5.5.9
Rétrocompatibilité			
Características			
Internationalization i18N / L10n	gettext database PHP array	language class	XML (XLIFF) CSV PHP
Code generation	Yii CLI, Gii (Web based)		CLI
ORM	Database Access Objects (DAO), Active Record (AR)	ActiveRecord	Doctrine 2, Propel (active record)

➤ **3.2.3.15.- Utilice concepto de “memoria caché” en cada pedido o envío de información**

Esta métrica es fundamental a la hora de manejar mucha información en cada “pedido al servidor” o en su respuesta, pero se hace eficiente dependiendo de lo exacta que sea la información que se recibe y eso depende de cómo se desarrolle el código fuente, acá se muestra que capacidades de manejo de memoria cache tiene cada Framework:

	Yii	CodeIgniter	Symfony
	Record (AR)		
Cache storage	APC, Database, eAccelerator, File, Memcache, WinCache, XCache, ZendPlatform	File, apc, memcached, xcache	HTTP, APC, eAccelerator, XCache

➤ **3.2.3.15.- Permita paginación nativa de los resultados de consultas de información**

Esta métrica es una regla que no aplica como comparación general pero es vital para cubrir el parámetro que la generó y de esa manera dar por sentado que el Framework contendrá el soporte para cumplir con una de las funcionalidades necesarias para la operatoria de ProLab

Todos los Framework tienen su paginación de resultados de búsquedas, basados en objetos "Criteria" que es el nombre con el que se denomina a una entidad del código fuente pensada para realizar consultas a la Base de Datos determinando criterios para elaborar dichos pedidos de información.

En los tres casos de selección podemos paginar desde la naturaleza de la consulta, y en el caso de Yii y CakePHP contamos con elementos de la vista (HTML) que muestran la paginación obtenida.

[Guide](#)
[API](#)
[Wiki](#)
[Forum](#)
[Community](#)
[More](#)

Guía Definitiva de Yii 2.0

[Download](#)
[Español](#)
[Version 2](#)

INTRODUCCIÓN

PRIMEROS PASOS

ESTRUCTURA DE UNA APLICACIÓN

GESTIÓN DE LAS PETICIONES

CONCEPTOS CLAVE

TRABAJAR CON BASES DE DATOS

OBTENER DATOS DE LOS USUARIOS

VISUALIZAR DATOS

Formato de datos

Paginación

Ordenación

Proveedores de datos

Widgets de datos

☆ 0 follower

Paginación

Cuando hay muchos datos a mostrar en una sola página, una estrategia común es mostrarlos en varias páginas y en cada una de ellas mostrar sólo una pequeña porción de datos. Esta estrategia es conocida como *paginación*.

Yii utiliza el objeto `yii\data\Pagination` para representar la información acerca del esquema de paginación. En particular,

- `cuenta total` especifica el número total de ítems de datos. Ten en cuenta que este es normalmente un número mucho mayor que el número de ítems necesarios a mostrar en una simple página.
- `tamaño de página` especifica cuántos ítems de datos contiene cada página. El valor por defecto es 20.
- `página actual` da el número de la página actual (comenzando desde 0). El valor por defecto es 0, lo que sería la primera página.

Con un objeto `yii\data\Pagination` totalmente especificado, puedes obtener y mostrar datos en partes. Por ejemplo, si estás recuperando datos de una base de datos, puedes especificar las cláusulas `OFFSET` y `LIMIT` de la consulta a la BD correspondientes a los valores provistos por la paginación. A continuación hay un ejemplo,

```

use yii\data\Pagination;

// construye una consulta a la BD para obtener todos los artículos con status = 1
$query = Article::find()->where(['status' => 1]);

// obtiene el número total de artículos (pero no recupera los datos de los artículos to
$count = $query->count();

// crea un objeto paginación con dicho total
$pagination = new Pagination(['totalCount' => $count]);

// limita la consulta utilizando la paginación y recupera los artículos
$articles = $query->offset($pagination->offset)
->limit($pagination->limit)
->all();

```

➤ 3.2.3.16.- Grafique la interfaz en el navegador Web en correcto tiempo-forma

Lo que se intenta comparar con esta métrica es la velocidad del Framework para dibujar la página HTML al retornar del “request”(pedido) de pedido al servidor. Siendo en realidad el navegador Web quien genera la visualización pero dependiendo del peso en bytes, los linkeados y llamados a archivos que el Framework haya devuelto como “response” (respuesta) del “request” (pedido).

Esta métrica puede ser evaluada fácilmente al realizar una instalación mínima de los Framework y evaluar los tiempos de respuesta. Según una de las fuentes de comparación:

Que si no tienen nada que ver con una aplicación real, que no usan cache ni templates, que para eso se usa php puro, en fin, existen mil excusas y características a analizar.

Entre ellas, que los **micro frameworks** (siler, slim, lumen, silex,...) tienen ventajas en estos tests sobre los **full stack frameworks** (symfony, laravel, kumbiaphp, cakephp,...), y en parte tienen razón, pues este tipo de benches no miden la aplicación ni la velocidad de la cache, así que estos serían otros benchmarks a realizar.

Esta comparativa mide el **máximo rendimiento posible del framework** sin cachear, de lo contrario sería un bench de la cache, que todos tienen y pueden usar. De todas formas para **crear la cache de un «Hola mundo!»**, requerirán el tiempo y memoria que se indica en esta comparativa. Además es necesario crear la cache e invalidarla, esto añade complejidad en partes de tu aplicación que no lo necesitan. Incluso en algunas aplicaciones, no se puede usar cache eficientemente.

Solución de algunos frameworks a estos datos: si quito este componente y este otro, será más rápido. Si no necesita ese componente, ¿Por qué se ejecuta? Hace mucho tiempo que usamos *autoload* en php, para cargar las clases cuando se necesitan. **¿Fallo de diseño o exceso de ingeniería?**

Aquí hay una definición del uso en el Framework Yii de las respuestas:

The screenshot shows the 'Yii Framework' logo and navigation links (Guide, API, Wiki, Forum, Community, More). The main heading is 'Guía Definitiva de Yii 2.0'. Below it, there's a search bar and a 'Download' button. The 'Respuestas' section is highlighted in the sidebar. The main content area explains that a response object is generated at the end of a request and contains status code, headers, and body. It also mentions that Yii allows creating custom response objects.

➤ 3.2.3.17.- Acumule en el navegador Web lo mínimo necesario para funcionar

En cada acceso a una página web el navegador Web acumula la información que le es enviado por el servidor de la página en cuestión, y eso puede generar un retardo durante los siguientes

accesos a páginas. La acumulación mínima es el ideal buscado y se aplica a los tres Framework, en la imagen siguiente se observa algunos de los parámetros de comparación:

	Yii	CodeIgniter	CakePHP2
	Record (AR)		
Cache storage	APC, Database, eAccelerator, File, Memcache, WinCache, XCache, ZendPlatform	File, apc, memcached, xcache	Memcache, APC File, APC, Memcache, Redis

3.2.4.- Framework seleccionado para realizar el nuevo software

No existe un Framework que sobresalga de manera que se determine por sí solo sobre los demás, y de los tres (3) preseleccionados Yii, CakePHP y CodeIgniter, era difícil tomar una decisión en aquel entonces del 2015, ya que todos presentaban cualidades para cumplir con las expectativas funcionales requeridas.

Entonces la decisión tenía que ser tomada por las mejores condiciones favorables o por condiciones extraordinarias. Aquí se dan ocasión dos (2) condiciones para el desarrollo del software que son favorables para el programador:

- Generación automática de código fuente o *scaffolding*
- Herramienta de migraciones de Base de Datos

En el primer caso vemos una comparación entre los Framework en la siguiente imagen, donde se aprecia que Yii posee dos (2) herramientas para realizar esa acción, una por comando Yii CLI y otro por interfaz web de usuario llamado Gii.

	Yii	CodeIgniter	CakePHP2
Code generation	Yii CLI, Gii (Web based)		CLI

En el segundo caso la herramienta debe cumplir con procesos de migración de datos, para poder mantener coherente y consistente la Base de Datos.



Vemos en la imagen que Yii posee esta cualidad, y también CakePHP.

Por suma de buenas cualidades deseadas, buenas opiniones y por suponer que tiene un gran auge en 2015 se opta por: **Yii Framework**

3.3.- Desarrollo del cumplimiento del Objetivo:

APLICAR METODOLOGÍA DE DESARROLLO DE SOFTWARE

Se debe realizar la migración utilizando una ingeniería de desarrollo de software conocida y aplicando correctamente una metodología específica, implementando bajo el Framework elegido en el apartado anterior.

Según la Tesis de Zulma Castaldi¹⁰ (2000) en referencia a esta situación dice:

Para desarrollar un proyecto de software es necesario establecer un enfoque disciplinado y sistemático. Las metodologías de desarrollo influyen directamente en el proceso de construcción y se elaboran a partir del marco definido por uno o más ciclos de vida. (Piattini, 1996)

Según Piattini (1996), no hay un consenso entre los autores sobre el concepto de metodología, y por lo tanto no existe una definición universalmente aceptada. Sí hay un acuerdo en considerar a la metodología como “un conjunto de pasos y procedimientos que deben seguirse para el desarrollo del software”.

La metodología específica elegida para realizar esta migración es EL MODELO EN ESPIRAL DE BOEHM que supone un mejor modelo con respecto al MODELO DE CASCADA, en la siguientes fragmentos de la tesis de Castaldi se introduce a la definición de los mismos.

3.3.1. EL MODELO EN CASCADA

La versión original del modelo en cascada, fue presentada por Royce en 1970, aunque son más conocidos los refinamientos realizados por Boehm (1981), Sommerville (1985) y Sigwart et al. (1990).

En este modelo, el producto evoluciona a través de una secuencia de fases ordenadas en forma lineal, permitiendo iteraciones al estado anterior.

El número de etapas suele variar, pero en general suelen ser:

- ✓ Análisis de requisitos del sistema.
- ✓ Análisis de requisitos del software.
- ✓ Diseño preliminar.
- ✓ Diseño detallado.
- ✓ Codificación y pruebas.
- ✓ Explotación (u operación) y mantenimiento.

Las características de este modelo son:

- ✓ Cada fase empieza cuando se ha terminado la anterior.
- ✓ Para pasar a la fase posterior es necesario haber logrado los objetivos de la previa.
- ✓ Es útil como control de fechas de entregas.
- ✓ Al final de cada fase el personal técnico y los usuarios tienen la oportunidad de revisar el progreso del proyecto.

Mc Cracken y Jackson (1982) han realizado algunas críticas al modelo:

- ✓ Sostienen que los proyectos reales rara vez siguen una linealidad tal, y que casi siempre hay iteraciones que van más allá de la etapa anterior.
- ✓ Además, como el sistema no estará en funcionamiento hasta finalizar el proyecto, el usuario, recibe el primer producto al haber consumido casi la totalidad de los recursos.

Y del Modelo en Espiral lo siguiente:

3.3.4. EL MODELO EN ESPIRAL DE BOEHM

En 1988 Boehm propone el modelo en espiral, para superar las limitaciones del modelo en cascada. La espiral se forma a partir de una serie de ciclos de desarrollo y va evolucionando. Los ciclos internos del espiral denotan análisis y prototipado y los externos el modelo clásico. En la dimensión radial están los costos acumulativos y la dimensión angular representa el progreso realizado en cada etapa.

En cada ciclo se empieza identificando los objetivos, las alternativas y las restricciones del mismo. Se deben evaluar las alternativas de solución respecto de los objetivos, considerando las restricciones en cada caso. Es en este momento en que se puede llevar a cabo el siguiente ciclo.

37

Una vez finalizado, comienza el planteo de un nuevo ciclo. Durante cada ciclo de la espiral, aparece el análisis de riesgos, identificando situaciones que pueden hacer fracasar el proyecto, demorarlo o incrementar su costo. El análisis de riesgo representa la misma cantidad de desplazamiento angular en cada etapa y el volumen barrido denota el incremento de los niveles de esfuerzo requeridos para el análisis de riesgo. (Boehm, 1988)

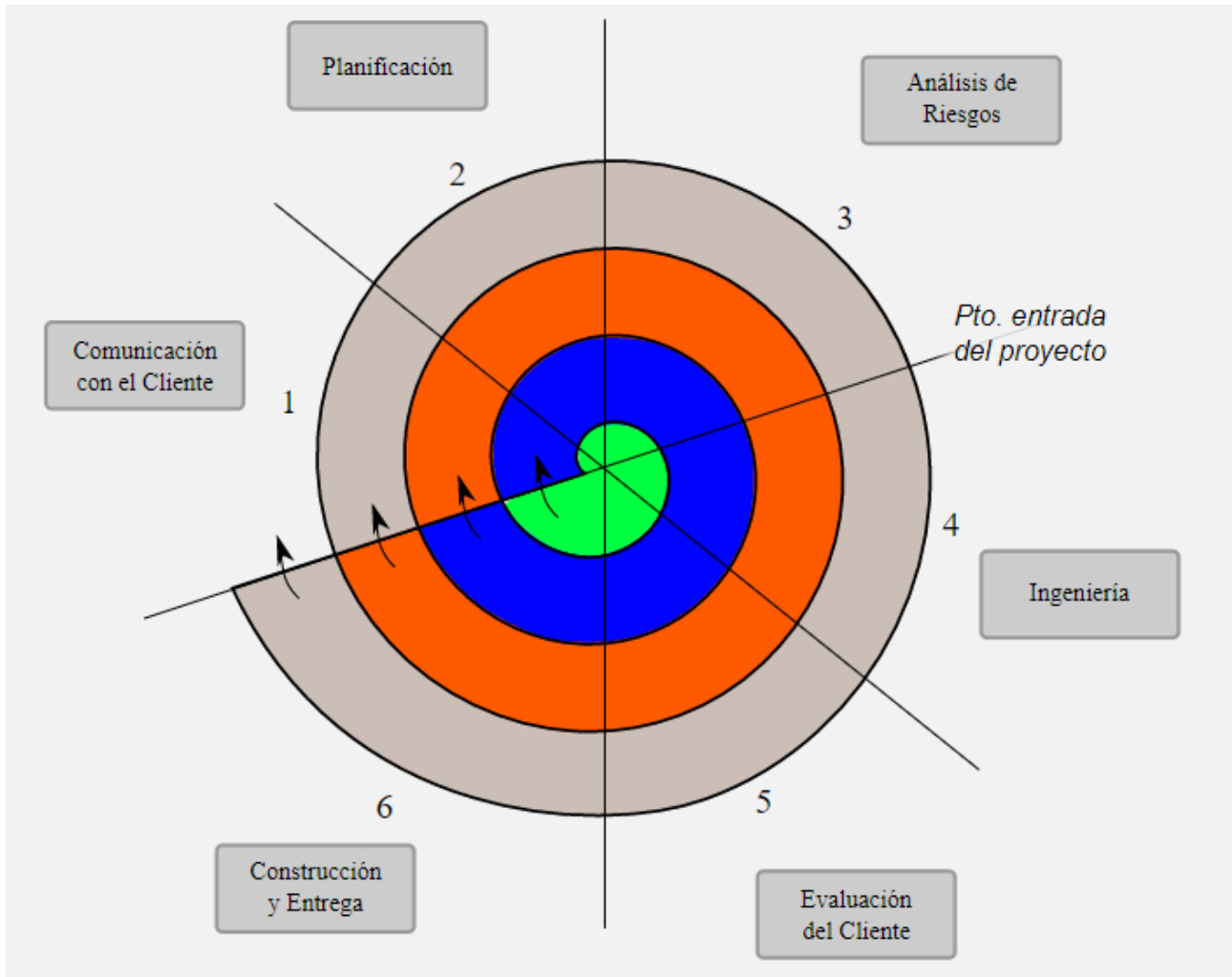
Presentado ventajas sobre el anterior definidas en la siguiente captura:

Pueden resumirse las siguientes ventajas respecto de los modelos anteriores:

- ✓ Se explicitan las diferentes alternativas posibles para lograr los objetivos.
- ✓ El modelo tiene en cuenta la identificación de los riesgos para cada alternativa y los modos de controlarlos.
- ✓ Este modelo es adaptable a desarrollos de todo tipo y no establece una diferencia entre desarrollo de software y mantenimiento del sistema

El modelo en espiral se adapta bien en la mayoría de los casos. En el caso de proyectos de riesgo, se hace necesaria la presencia de un experto en evaluación de riesgos para identificar y manejar las fuentes de riesgos potenciales del mismo.

El modelo en espiral de Boehm se puede graficar con la siguiente imagen:



Cada etapa del espiral fue contemplada en paquetes según el dominio de información que contempla la oficina ProLab.

3.3.1.- PAQUETES/ENTREGAS/CICLOS

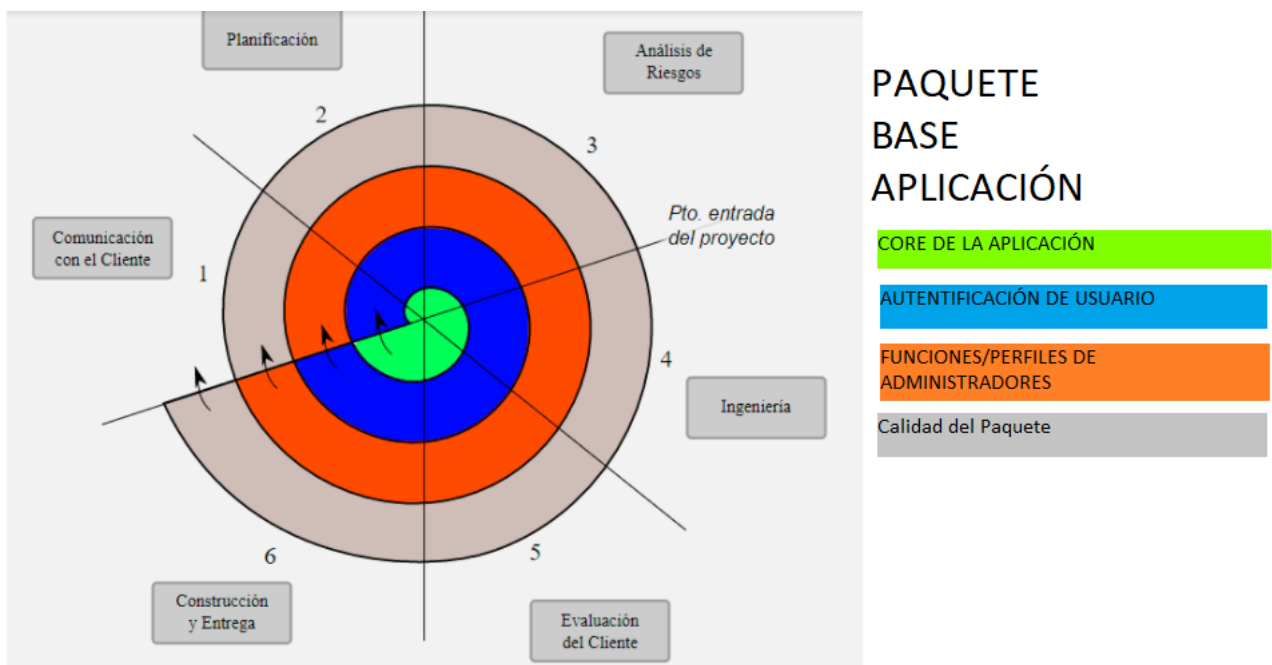
Aplicación "El Sistema"

- PAQUETE BASE APLICACIÓN
 1. CORE DE LA APLICACIÓN
 2. AUTENTIFICACIÓN DE USUARIO
 3. FUNCIONES/PERFILES DE ADMINISTRADORES
 - PAQUETE PERFILES Y FUNCIONES
 4. FUNCIONES/PERFILES DE USUARIOS
 5. FUNCIONES/PERFILES DE GRADUADOS
 6. FUNCIONES ENCUESTAS
 - PAQUETE OFERTAS
- 1. FUNCIONES OFERTA
 2. FUNCIONES POSTULACIONES
 3. FUNCIONES PUBLICACIONES

Aplicación "El Portal"

- PAQUETE BASE DE LA APLICACIÓN
- 7. CORE DE LA APLICACIÓN
- 8. AUTENTIFICACIÓN DE USUARIO
 - PAQUETE PERFILES Y FUNCIONES
- 9. FUNCIONES/PERFILES DE USUARIOS
 - PAQUETE OFERTAS
- 4. FUNCIONES OFERTA
- 5. FUNCIONES POSTULACIONES
- 6. FUNCIONES PUBLICACIONES
 - PAQUETE GUIA DE PROFESIONALES
- 7. FUNCIONES/PERFILES PROFESIONALES
- 8. FUNCIONES PUBLICACIONES PROFESIONALES

Aca se muestra la gráfica para el modelado de la implementación de modelo espiral del “El Sistema” para el paquete BASE DE LA APLICACIÓN.



Donde se puede notar un cuarto (4to) ciclo para la aplicación de Calidad. Este concepto de Calidad se detalla en su definición en la tesis de Castaldi con el siguiente segmento:

3.6. EL CONCEPTO DE LA CALIDAD

Habría que comenzar con una revisión de algunas definiciones acerca de lo que significa calidad.

Deming (1982) propuso la idea de la calidad como conformidad con requisitos y confiabilidad en el funcionamiento. Juran (1995) dice brevemente: *"Quality is fitness for use"*, o sea es la adecuación del producto al uso, suponiendo un producto libre de deficiencias, cuyas características permiten la satisfacción del usuario.

Crosby (1979) pone énfasis en la prevención y dice *"con defectos cero"*. La norma ISO 8402 define la calidad como:

"Totalidad de características de un producto o servicio que le confieren su aptitud para satisfacer unas necesidades expresadas o implícitas".

Estas necesidades especificadas, bien pueden estar en un contrato o se deben definir explícitamente.

El logro de la calidad puede tener tres orígenes: *calidad realizada*, *calidad programada* y *calidad necesaria*. La primera es la que es capaz de obtener la persona que realiza el trabajo, la segunda es la que ha pretendido obtener y la tercera la que exige el cliente y que le gustaría recibir. La gestión de la calidad pretenderá que estas coincidan.

Y así mismo el concepto aplicado al software, como describe en la tesis mencionada anteriormente:

3.6.3. EL CONCEPTO DE CALIDAD DEL SOFTWARE

Boehm (1978) y McCall (1977) descomponen el concepto de calidad en propiedades más sencillas de medir y de evaluar. El modelo de McCall se basa en la descomposición del concepto de calidad en tres usos importantes de un producto de software desde el punto de vista del usuario:

- ✓ Características de operación.
- ✓ Capacidad para soportar cambios (ser modificado).
- ✓ Adaptabilidad a nuevos entornos.

Cada capacidad se descompone en una serie de factores a saber: facilidad de uso, integridad, fiabilidad, corrección, flexibilidad, facilidad de prueba, facilidad de mantenimiento, transportabilidad, reusabilidad y interoperabilidad.

Cada factor se descompone en criterios o propiedades internas del software que determinan su calidad: facilidad de operación, facilidad de comunicación, facilidad de formación o aprendizaje, control de accesos, facilidad de auditoría, eficiencia de ejecución, eficiencia de almacenamiento, exactitud o precisión, consistencia, tolerancia a fallas, modularidad, simplicidad, completitud, facilidad de traza, autodescripción, capacidad de expansión, generalidad, instrumentación, independencia entre sistema y software, independencia del hardware, compatibilidad de comunicaciones y compatibilidad de datos.

En nuestro modelo espiral la calidad o medición de calidad se aplica al último ciclo de cada paquete, tomados de referencia en base a métricas generadas durante el proceso de realización y ya con el producto final de cada entrega de paquete. De la siguiente manera los detalla nuestra tesis de referencia en esta

parte del documento:

Para la evaluación de la calidad es más habitual referirse a medidas del producto que en medidas del proceso.

Una métrica (Fenton, 1997) es *“una asignación de un valor a un atributo de una entidad de software, ya sea un producto o un proceso”*. En todos los casos las métricas representan medidas indirectas de la calidad, ya que sólo se miden las manifestaciones de ella.

Se pueden tener métricas basadas en el texto del código y métricas basadas en la estructura de control del código.

MÉTRICAS BASADAS EN EL TEXTO DEL CÓDIGO: En general, se pueden tomar la cantidad de líneas de código, como un indicador de tamaño, el número de líneas de comentarios como un indicador de la documentación interna, el número de instrucciones, el porcentaje de líneas de código o densidad de documentación, etc. Halstead (1975), propone sus métricas dentro de este tipo, denominadas: *“Ciencia del software”*.

MÉTRICAS BASADAS EN LA ESTRUCTURA DE CONTROL DEL CÓDIGO: Pueden tomarse dos tipos de medidas: unas relacionadas con el control intramodular, basada en el grafo de control y otras relacionadas con la arquitectura en módulos, basada en el grafo de llamadas o en el diagrama de estructuras. Las métricas de McCabe (McCabe, 1976) son del primer tipo y constituyen un indicador del número de caminos independientes linealmente basándose en conceptos matemáticos que existen en un grafo.

3.3.2.- Descripción de las Etapas de un Ciclo, ejemplificando para un Paquete

- Comunicación con el Cliente
- Planificación
- Análisis de Riesgos
- Ingeniería
- Evaluación del Cliente
- Construcción y Entrega

3.3.2.1.- Comunicación con el Cliente

A través de la técnica de entrevista NO ESTRUCTURADA con el director de la oficina y con la usuaria experta de ProLab se obtiene un documento con el dominio informativo de operatoria del paquete en cuestión.

La elección de esta técnica está basada en un pilar clave: **Conocimiento del Dominio**.

Que tanto el entrevistador como los entrevistados poseen años de trabajo en conjunto.

La técnica utilizada se detalla perfectamente en el documento de Cátedra de la facultad de Trabajo Social de la Universidad Nacional de La Plata (UNLP) llamado *“Técnicas y estrategias en la investigación cualitativa”* de Schettini y Cortazzo ³¹, en su capítulo 2 donde describe:

*“En el siguiente capítulo desarrollaré aspectos generales de la entrevista como técnica de recolección de información en la investigación social y herramienta estratégica para la investigación cualitativa. Para abordar el tema, me centraré en tres cuestiones que, a mi entender, son fundamentales a la hora de la utilización del instrumento en el trabajo de campo. En primer lugar, sintetizaré las características y elementos más significativos de la técnica y presentaré brevemente algunos tipos de entrevistas utilizadas en investigación cualitativa. A continuación y en función de mi experiencia de campo, expondré los aspectos más significativos de la entrevista **no estructurada** con el objetivo de reflexionar sobre uno de las modalidades más utilizadas en los primeros encuentros con la población de estudio en investigación*

cualitativa. Quedarán plasmados aquí aspectos que considero fundamentales de la entrevista y en especial de esta modalidad. Para ello distinguiré cuestiones que hacen al diseño, la utilización y la forma de relacionarnos con los sujetos a ser entrevistados y presentaré las ventajas y desventajas de la utilización de la entrevista no estructurada, porque son ellas las que nos advierten cuán apropiada es la utilización de esta modalidad en función de los sujetos con los que trabajamos. El tercer matiz sobre el que pretendo centrarme, nos obliga inicialmente a reconocer que toda entrevista lleva en su realización la impronta del investigador quien, imprescindiblemente, debe lograr el tan anhelado concepto de rapport, que fue tomado de Taylor y Bodgan (1987), con el entrevistado; “ ... “Esta forma no estructurada de acercarse a los informantes, ayuda al investigador a posicionarse en un rol que permita a los sujetos un nivel de comodidad y relajamiento como para dialogar libremente sobre los temas de su interés y luego, paulatinamente, ir adentrándose en los objetivos de la entrevista.”

dando al concepto de “rapport” el significado siguiente

“ Establecen los autores algunas características del concepto, como por ejemplo la comunicación de simpatía, la posibilidad de compartir lenguaje, perspectiva y mundo simbólico con los informantes; para lograr su apertura en la manifestación de sentimientos sobre el escenario y las personas. “

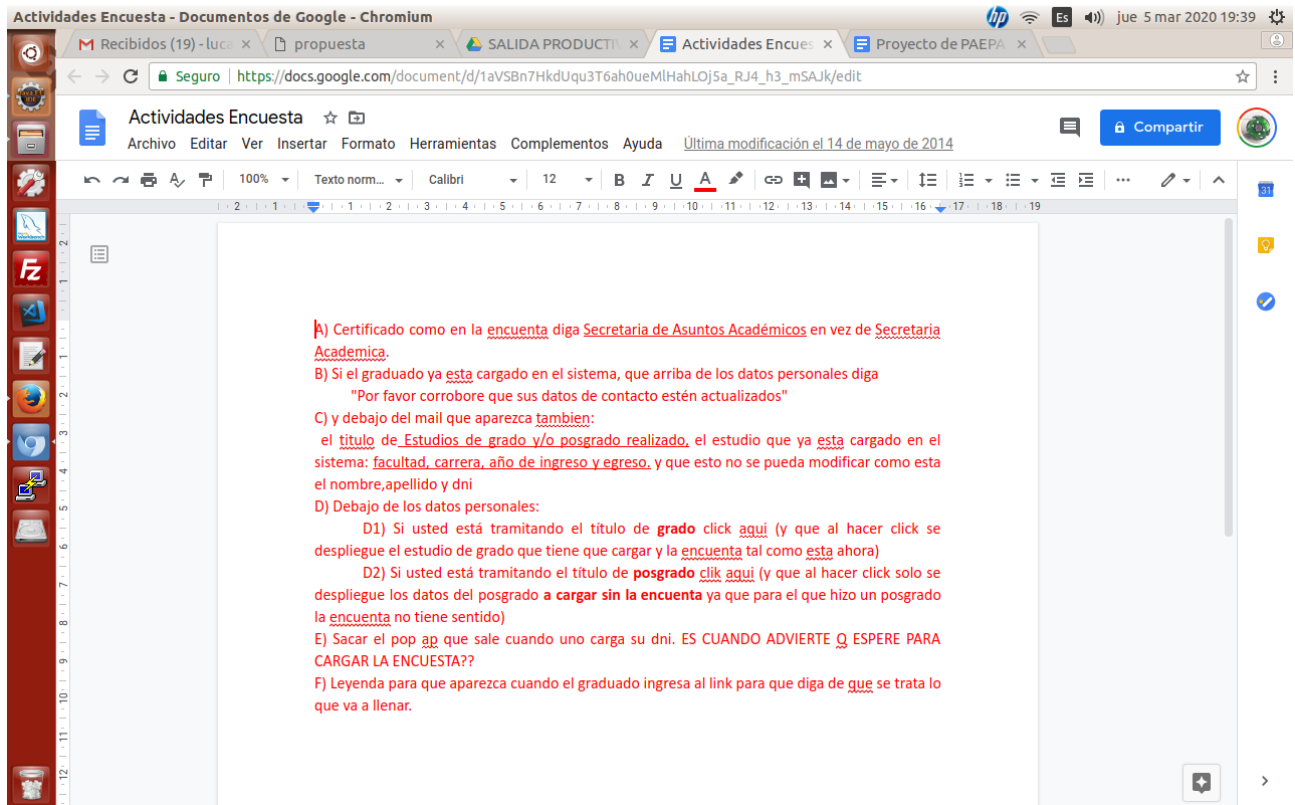
En el caso de este paquete, y los siguientes, la forma de entrevista fue en dos encuentros semanales donde se abordaba un ciclo del Modelo Espiral operativo del sistema informático en vigor hasta ese momento y se cruzaba con la operatoria de la oficina. En esos encuentros el método de registración utilizado fue el apunte sintético a mano alzada de lo que se generaba con el intercambio comunicacional verbal, y posteriormente de parte de los entrevistados era enviado un correo electrónico con copia a todos los participantes que incluía a modo de minuta los puntos conversados, y si hiciera falta se ampliaba información que no se hubiera cubierto en el encuentro personal.

3.3.2.2.- Planificación

Posteriormente a cada minuta se generaba para registro un documento donde volcaba las particularidades funcionales que no se detectaban del sistema en funcionamiento hasta ese entonces con un simple uso del mismo, o datos fuertes que pudieran alterar o modificar la información manipulada hasta ese momento, y de esto surgen una **lista de requerimientos**. Como en la imagen siguiente:

	A	B
1		PROLAB - LA WEB
2	TAREA	DESCRIPCION
3	Acomodar la BD con las FK y los atributos de los campos	y nombre de las tablas en plural
4	Pasar a Yii el contenido estatico	ARMANDO LAYOUTS y hacerlo dinamico con vistas
5	Autenticacion - Autorizaciones - Login USUARIOS	Según documento NUEVO CV - tratar de unificar usuarios empresas y postulantes -

Aquí siguiente se muestra imagen de uno de esos documentos producto de las reuniones con los usuarios expertos, realizado en Mayo del 2015 sobre el módulo de Actividades de Encuestas :



Al finalizar de recorrer todo el ciclo del modelo espiral, y en base a la operatoria de la oficina con el sistema existente, y posteriormente documentar cada sector informativo, se procede a evaluar las tareas requeridas para planificarlas en **tiempo y forma**.

3.3.3.3.- Análisis de Riesgos

Del mismo modo que mencioné en el punto anterior, la metodología para deducir estas nuevas funcionalidades o mejoras ya existentes, es cotejando con los usuarios expertos el documento realizado al terminar de evaluar cada dominio informativo o módulo operacional. En dicho cotejo los expertos deben generarse las dudas, y de allí las motivaciones para crear las soluciones o brindar mejoras.

La dificultad planteada en este punto, como Analista Programador Universitario en las ciencias de la computación, es poder capturar y dar forma estructurada organizada a las ideas que los expertos expresan. En el caso aquí dado, y en cada ciclo del espiral de Boehm, no puedo medir con eficiencia el resultado de transformar esas ideas en requerimientos funcionales pero si encuentro verídico que el *modus operandi* que utilice se familiariza con lo descrito en el documento objeto de conferencia llamado “Una experiencia de Captura de Requerimientos en un Ambiente Jerárquico duro” ³² que fuera presentado por Nelson Acosta & Nicolás A. Mosca en CACIC 2005 de la Red de Universidades con Carreras en Informática (RedUNCI), ya que allí se menciona lo siguiente:

“ 2.1 Relevamiento de Datos

Esta fase obtiene como entrada lineamientos generales que deben ser tenidos en cuenta a la hora del comienzo del desarrollo del sistema o ante una eminente actualización. A través de entrevistas, cuestionarios e inserción de analistas dentro del grupo de trabajo de los usuarios por un corto periodo, se describen líneas generales que deben ser seguidas en pos de alcanzar un sistema con la funcionalidad deseada. A partir de estas reuniones se realiza una búsqueda exhaustiva de datos, incluyendo principalmente sistemas existentes y restricciones operacionales. Los escenarios son definidos como descripciones narrativas o como instancias específicas conteniendo descripciones del entorno, el contexto, los actores, y las acciones con punto de comienzo y fin determinado. Por ejemplo “un piloto ingresa un nuevo avión con características específicas a la base de datos del sistema, para ser utilizado en la

configuración de una nueva misión”, o “el sistema genera automáticamente, en menos de 15 segundos, una planilla de vuelo de una misión específica, solicitada por un piloto”. Sistemas existentes, que en forma parcial o total contienen áreas funcionales de interés, son representados a través de escenarios de situaciones que el sistema debería soportar. Específicamente, el caso de herramientas de uso civil como Jeppessen, Garmin y OziExplorer, son utilizadas en esta fase para extraer funcionalidad que debería contemplar el sistema final y determinar falencias que no debería contener. Requerimientos no funcionales definen restricciones globales sobre el sistema o subsistema de software, sobre un requerimiento funcional o sobre el proceso de desarrollo. Problemáticas referidas a restricciones operacionales, obtenidas y documentadas de experiencias previas durante el desarrollo de un sistema similar, son también importantes factores a la hora de realizar una descripción precisa y real de los escenarios. Se emplearon aproximadamente 84 horas hombre, de personal de sistemas.

2.2 Absorción de Escenarios y Generalización a Casos de Uso

Los escenarios han sido usados en Human Computer Interface e Ingeniería de Requerimientos, y su uso, como una forma de entender el dominio en el cual el software será usado, ha sido recomendado por muchos autores. Los escenarios también son presentados a los pilotos/usuarios como instancias específicas de casos de uso donde un escenario describe el camino de acciones a través de cada caso de uso. Se plantean escenarios posibles, que concuerden con las líneas generales propuestas y con las áreas específicas de interés, para su validación a partir de las restricciones operacionales. Sommerville y Sawyer y Wiegers sugieren prototipos no ejecutables para ser usados junto con escenarios textuales para capturar requerimientos de los usuarios. A partir de los escenarios se generaliza con el objeto de obtener casos de uso, y de esta manera iniciar/extender la documentación funcional del sistema, dando lugar a la construcción del prototipo visual no ejecutable. Para esta etapa se requirieron aproximadamente 170 horas hombre de personal de sistemas.”

El ejemplo no define la técnica o forma en detalle pero aplica directo con lo sucedido en ProLab, con la salvedad que en esta oficina se contaba con otro sistema para poder comparar o generar métricas aplicables a nuestro sistema futuro. Los elementos comparativos en software utilizaron las métricas propias de la operatoria estándar de cada dominio de datos, como fueran de Encuestas, de Graduados, de Ofertas Laborales, de Seguimiento de Entrevistas, etc. Las cuales eran de amplio conocimiento por parte de ambos usuarios expertos, ya que además de tener experiencia en el área tienen su formación profesional en la UNLP tanto como Licenciada en Psicología la usuaria experta, como el Licenciado en Sociología el usuario experto y director de la oficina.

Para evaluar los riesgos del diseño de la ingeniería de la solución del software a crear para este ciclo del espiral se debe balancear entre lo que tengo y lo que debo hacer, Para ello aplicaremos un análisis FODA (DAFO de sus siglas al español), descrito como:

“Todas las empresas deberían realizar un análisis DAFO, sencillo e incisivo. Todas, ya sean grandes, medianas o pequeñas deben servirse de esta herramienta ya que las conclusiones que se extraen sirven para ayudar a establecer los objetivos y a desarrollar las estrategias y programas del plan de marketing que, por un lado, capitalicen las oportunidades y fortalezas, y por otro, contrarresten las amenazas y debilidades”. (Rivero, 2010).³⁶

Y posteriormente definir los pasos que el diseño arrojará para realizar la implementación del software.

AMENAZAS	FORTALEZAS
<ul style="list-style-type: none"> - Cambios en los requerimientos del Portal por parte de las autoridades - Infraestructura física de los servidores limitada - Infraestructura de configuración de los servidores limitada - Avance de las inseguridades de la red y el manejo de información de usuarios 	<ul style="list-style-type: none"> - Conocimiento amplio en desarrollo de software web - Definición de los requerimientos realizado con los usuarios expertos - Conocimiento del dominio por parte del desarrollador - Framework Web elegido con exhaustividad

DEBILIDADES <ul style="list-style-type: none"> - Desconocimiento de uso del Framework - Alcance del software no extremadamente definido - Desconocimiento del potencial máximo del Framework - Tiempo de implementación prolongado 	OPORTUNIDADES <ul style="list-style-type: none"> - Existencia de una Base de Datos completa relacional y Normalizada 38 - Existencia de un Sistema anterior completamente funcional que el desarrollador conoce

En base al FODA anterior se decide crear un diseño de solución para este paquete con bases en el software existente a migrar.

Este modelo permitirá generar idas y vueltas con los usuarios expertos, como bien se indica en los párrafos anteriores, y permitir evolucionar el software hasta llegar al producto que cumple con las funcionalidades de este paquete. Del mismo modo cada ENTREGA del producto será un avance en el dominio, cubriendo sector a sector la funcionalidad requerida y siendo observado para evaluar cada una de estas muestras de avance por los usuarios expertos.

Se considera en cada entrega de una versión de avance que se debe evaluar si se aplican y detectan los requerimientos ausentes en el sistema anterior que no fueran definidos en la etapa de PLANIFICACIÓN. Y se consideran a ser desarrollados en la entrega siguiente.

3.3.3.4.- Ingeniería

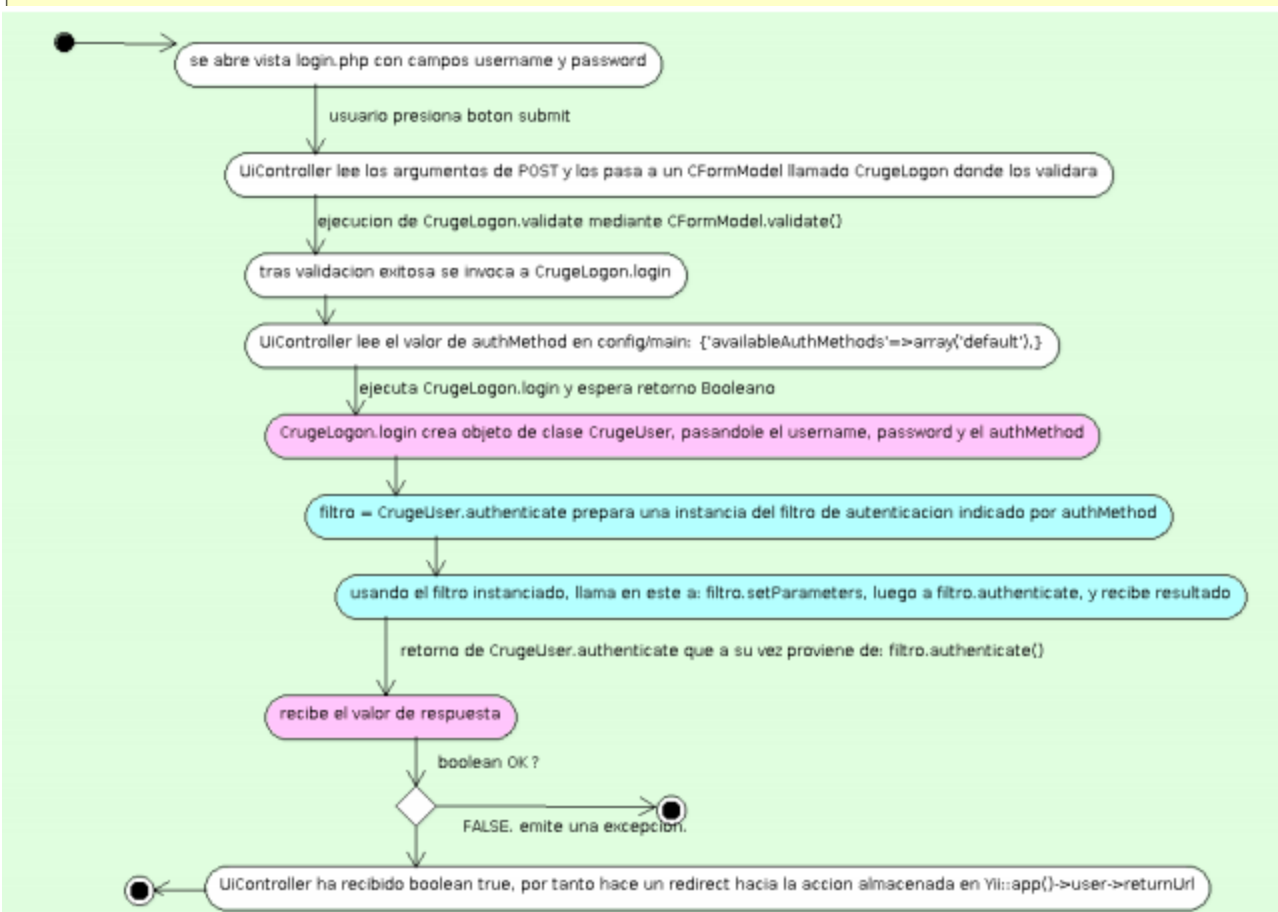
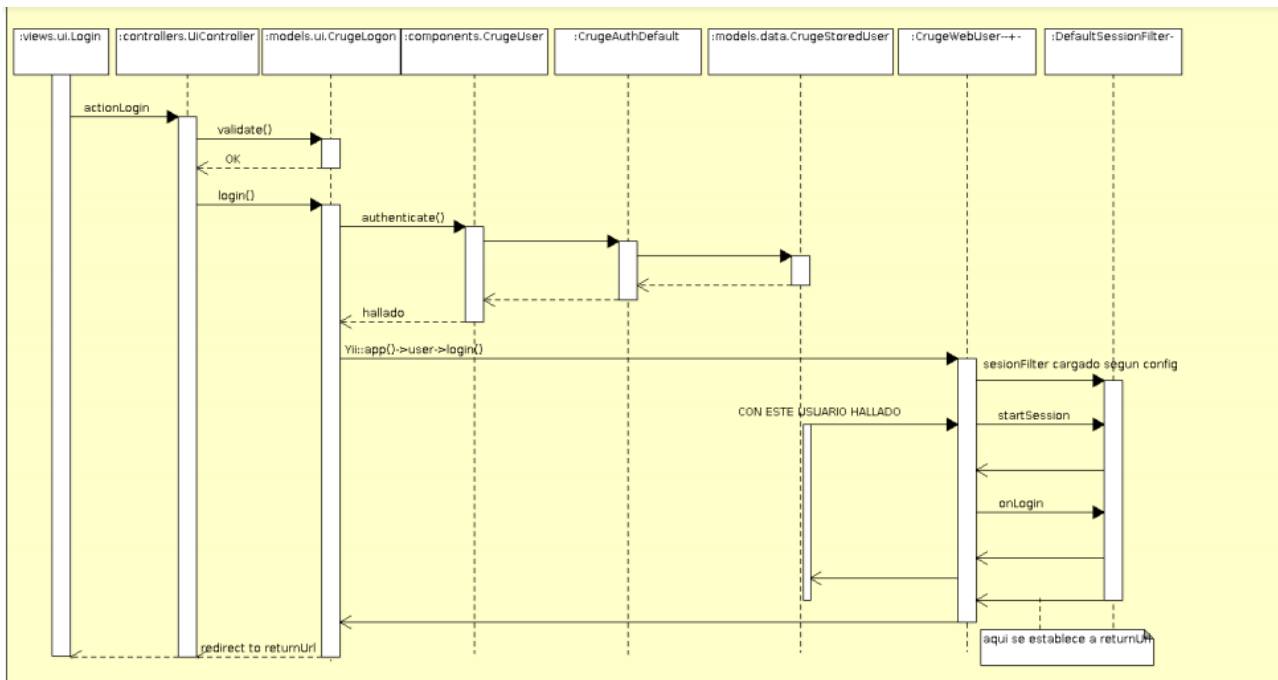
Ya mencionado que el Framework Web elegido es Yii Framework, entonces se realiza la ingeniería del desarrollo basado en el proceso donde se diseña la aplicación con base en Framework Yii para cubrir los requerimientos que Prolab necesita para cada ciclo. De esta forma la ingeniería estará basada en los siguientes hitos a evaluar y aprobar por el cliente, en cada ciclo de modelo y para cada paquete:

- en la programación Orientada a Objetos que es la base de la migración de tecnología en curso
- al esquema MVC (Modelo-Vista-Controlador) que brinda el Framework
- a una capa de autenticación de usuario con permisos de acceso
- a continuar bajo plataforma Web
- y respetar las entidades de información del software a migrar

Para cubrir esta etapa se generan pantallas modelo basadas en ilustraciones que serán presentadas como boceto al cliente en la etapa siguiente, aquí una imagen de una de ellas donde se gráfica el registro y login de usuario:

The image shows a web application interface with two main sections: 'Registrarse' (Register) and 'Iniciar Sesión' (Login). The 'Registrarse' section includes a sidebar menu on the left with options like 'ADMINISTRADOR DE USUARIOS', 'CAMPOS PERSONALIZADOS', 'ROLES Y ASIGNACIONES', and 'SISTEMA'. The main form has two parts: 'DATOS DE LA CUENTA' (Account Data) with fields for Username, Correo (Email), and Clave (Password), and 'PERFIL' (Profile) with fields for Tu Nombre (Your Name) and Tu Apellido (Your Surname). The 'Iniciar Sesión' section has fields for Username o Email and Clave de acceso (Access Key), a checkbox for 'Recordar en este equipo' (Remember on this device), and buttons for 'Iniciar Sesión', 'Recuperar Clave', and 'Registrarse'. Annotations in red boxes with green lines point to specific features: 'Sistema de campos personalizados en línea, con control de regexp, listbox, textbox, textarea, validables etc.' points to the sidebar menu; 'Sistema de inicio de sesión basado en Filtros que permiten extenderlo a cualquier método de inicio de sesión.' points to the login form; and 'Sistema de control RBAC basado en roles, tareas y operaciones, incluso control de acceso a controllers y actions' points to the sidebar menu.

En conjunto se presentan diagramas para representar el funcionamiento y definición de las pantallas que se presentan ilustradas, en siguiente se muestran dos (2) diagramas UML¹⁶ usados, uno de secuencia y otro de flujo:



3.3.3.5.- Evaluación del Cliente

Esta etapa no requiere explicación, es simplemente la aprobación de parte del cliente de los artefactos brindados por la etapa anterior y por tanto desde las etapas anteriores que dieron pie a la etapa de ingeniería. Pero es una etapa vital para que podamos continuar con los ciclos de cada paquete de la

migración tecnológica de los sistemas de ProLab, y que al hacerlo con la aprobación del cliente no nos encontremos con la necesidad de re-construir un ciclo.

3.3.3.6.- Construcción y Entrega

Tenemos dos tareas iniciales, previas al desarrollo de los ciclos del modelo espiral:

3.3.3.6.1.- Tenemos dos tareas iniciales:

- **Instalación del Framework Yii y su esqueleto de trabajo**
- **Configuración del Framework Yii y su esqueleto de trabajo**

Estas tareas no representan un costo superior ya que la documentación de Yii 1.x (en mi caso 1.1.16) es suficientemente clara y en general la configuración del proyecto se encuentra en dos (2) archivos (index.php y main.php) aquí indicados en la imagen:

<div> <div>admin</div> <div>assets</div> <div>css</div> <div>excels</div> <div>protected</div> <div>components</div> <div>config</div> <div>controllers</div> </div>			<div> <div>admin</div> <div>assets</div> <div>css</div> <div>excels</div> <div>protected</div> <div>components</div> <div>config</div> <div>controllers</div> </div>		
Nombre de archivo	Tamaño de	Tipo de arc	Nombre de archivo	Tamaño de	Tipo de ar
..			..		
main.php	7,1 KB	php-arch...	index.php	1,3 KB	php-arch...

En la siguiente imagen se observa los datos de configuración de Componentes, acceso a Base de Datos, etc. que presenta el archivo de configuración main.php:

<?php

```
// uncomment the following to define a path alias
Yii::setPathOfAlias ( 'bakFolder', dirname ( __FILE__ ) . '/../../prolab_bak' );
Yii::setPathOfAlias ( 'ecalendarview', dirname ( __FILE__ ) . '/../extensions/ecalendarview' );

// This is the main Web application configuration. Any writable
// CWebApplication properties can be configured here.
return array (
    'language' => 'es',
    'basePath' => dirname ( __FILE__ ) . DIRECTORY_SEPARATOR . '..',
    'name' => 'Prolab UNLP',
    // 'theme'=>"classic",
    // 'theme'=>"base",
    // 'theme'=>"blue", failed to open stream: No such file or directory
    // 'theme'=>"chame_blue",
    // "theme"=>"chame_salmon",
    // "theme"=>"gustalh",
    "theme" => "prolab_old",

    // preloading 'log' component
    'preload' => array (
        'log'
    ),

    // autoloading model and component classes
    'import' => array (
        'application.models.*',
        'application.components.*',
        'application.helpers.*',
        'application.extensions.CAdvancedArBehavior'
    ),

    'modules' => array (
        // uncomment the following to enable the Gii tool

        'gii' => array (
            'class' => 'system.gii.GiiModule',
```

En el archivo de configuración se hace referencia a un valor llamado “application”, el cual es equivalente a la posición en la ruta de carpetas del proyecto del sistema donde se ubica la raíz del esqueleto de una aplicación que Yii nos brinda, o conocido como “scaffolding”. Posteriormente todas las tareas se desarrollan sobre ese esqueleto que finalmente será nuestra aplicación o sistema, dejando apartado y protegido de otras partes del Framework para los accesos públicos.

Como se menciona, la implementación es reiterada a la entrega de cada ciclo del modelo espiral, y cada tarea de la implementación es repetida varias veces por cada entrega de muestra generada. Dichas tareas las realice respetando el patrón Modelo-Vista-Controlador en este orden:

- A. A partir de una entidad (una o más tablas del motor MySQL) en la Base de Datos generó el Modelo de Negocio (uno o más Objetos de Clase PHP)
- B. A partir del Modelo de Negocio género uno o más Controladores (Objetos de Clase PHP)
- C. A partir del Controlador género las Vistas (Clase PHP) que se rellenan con datos del Modelo de Negocio e imprimen el código HTML que el navegador interpretará
- D. Una vez realizado lo anterior se implementa la lógica en el código fuente para que la aplicación responda a las funcionalidades requeridas

Los puntos A, B y C se generan utilizando la posibilidad de “generación automática de código” que el Framework Yii brinda a través de uno de sus módulos llamado Gii el cual se accede como parte de la aplicación de esqueleto brindada por Yii.

En Gii la tarea A tiene esta interfaz:



Model Generator	>
CRUD Generator	>
Controller Generator	>
Form Generator	>
Module Generator	>
Extension Generator	>

Model Generator

This generator generates an ActiveRecord class for the specified database table.

Table Name

Model Class

Namespace

Base Class

Database Connection ID

☐ Use Table Prefix☒ Generate Relations☐ Generate Labels from DB Comments☐ Enable I18N

Code Template

Y las tareas B y C tienen esta otra interfaz:

- Model Generator >
- CRUD Generator >**
- Controller Generator >
- Form Generator >
- Module Generator >
- Extension Generator >

CRUD Generator

This generator generates a controller and views that implement CRUD (Create, Read, Update, Delete) operations for the specified data model.

Model Class

app\models\Country

Search Model Class

app\models\CountrySearch

Controller Class

app\controllers\CountryController

View Path

@app/views/country

Base Controller Class

yii\web\Controller

Widget Used in Index Page

GridView

☐ Enable I18N

Code Template

default (C:\dev\yii2\extensions\yii\generators\crud/default)

[Preview](#)

Generando, por ejemplo, estos archivos de código fuente con una funcionalidad básica, sin lógica diferenciada:

Modelo de Negocio - Clase: app\models\country.php
 Objeto de búsqueda del Modelo de Negocio: app\models\countrySearch.php
 Controlador - Clase: app\controllers\countryController.php
 Archivos vista - lista: app\views\country\index.php
 Archivos vista - creación: app\views\country\create.php
 Archivos vista - edición: app\views\country\update.php
 Archivos vista - formulario: app\views\country_form.php
 Archivos vista - detalle: app\views\country\view.php

Como se menciona en los apartados del punto D) la implementación está reiterada a la generación de VERSIONES del ciclo en construcción, y al iniciar estas tareas ya tenemos un prototipo dado por las dos tareas anteriores, sobretudo por la segunda tarea anterior. Lo que en las tareas actuales haremos será mejorar la solución prototipada de las tareas anteriores, y por cada una de las tareas actuales surge una nueva implementación y por tanto una nueva VERSIÓN del paquete en construcción.

Para demostrar cómo se realizan estas tareas vamos a trabajar sobre un ejemplo específico de las interfaces de usuario para una de las funcionalidades requeridas, o sea en las vistas HTML, su controlador y su/s model/os.

Por pasos se muestra la implementación de la Guía de Profesionales de las funcionalidades de ProLab que es uno de los paquetes a entregar del producto de software.

En esta muestra el requerimiento es que:

- Estructura de de información con Datos de Profesionales

y esto genera el ciclo del paquete del modelo espiral que fue descrito anteriormente como:

6. FUNCIONES PUBLICACIONES
 - PAQUETE GUIA DE PROFESIONALES
7. FUNCIONES/PERFILES PROFESIONALES
8. FUNCIONES PUBLICACIONES PROFESIONALES

Por etapa de construcción de la arquitectura MVC (Modelo-Vista-Controlador) vista en el apartado anterior:

- A. A partir de una entidad en la Base de Datos generó el Modelo de Negocio
- B. A partir del Modelo de Negocio género uno o más Controladores
- C. A partir del Controlador género las Vistas
- D. Una vez realizado lo anterior se implementa la lógica en el código fuente

A. Modelo

TABLA EN LA BASE DE DATOS

Servidor: Server 1 » Base de datos: graduados » Tabla: profesionales

Examinar Estructura SQL Buscar Insertar Exportar Importar

#	Nombre	Tipo	Cotejamiento	Atributos	Nulo	Predeterminado	Comenta
<input type="checkbox"/> 1	id	int(10)			No	Ninguna	
<input type="checkbox"/> 2	id_profesion	int(10)			No	Ninguna	
<input type="checkbox"/> 3	apellido	varchar(150)	utf8_spanish_ci		No	Ninguna	
<input type="checkbox"/> 4	nombre	varchar(150)	utf8_spanish_ci		No	Ninguna	
<input type="checkbox"/> 5	dni	varchar(20)	utf8_spanish_ci		No	Ninguna	
<input type="checkbox"/> 6	especialidad	varchar(250)	utf8_spanish_ci		No	Ninguna	
<input type="checkbox"/> 7	matricula	varchar(100)	utf8_spanish_ci		No		
<input type="checkbox"/> 8	localidad	varchar(200)	utf8_spanish_ci		No	Ninguna	
<input type="checkbox"/> 9	direccion	varchar(250)	utf8_spanish_ci		No	Ninguna	
<input type="checkbox"/> 10	email	varchar(200)	utf8_spanish_ci		No	Ninguna	
<input type="checkbox"/> 11	web	varchar(250)	utf8_spanish_ci		No	Ninguna	
<input type="checkbox"/> 12	fecha_registro	datetime			No	Ninguna	
<input type="checkbox"/> 13	telefono	varchar(200)	utf8_spanish_ci		No	Ninguna	
<input type="checkbox"/> 14	aprobado	int(1)			No	0	
<input type="checkbox"/> 15	social	varchar(140)	utf8_spanish_ci		No	Ninguna	
<input type="checkbox"/> 16	password	varchar(50)	ucs2_unicode_ci		Sí	NULL	
<input type="checkbox"/> 17	id_userslogin	int(11)			No	Ninguna	
<input type="checkbox"/> 18	latitud	varchar(50)	ucs2_unicode_ci		Sí	-34.920075552814914	
<input type="checkbox"/> 19	longitud	varchar(50)	ucs2_unicode_ci		Sí	-57.95639991760254	

↑ ☐ Seleccionar todo Para los elementos que están marcados: Examinar Cambiar

LUEGO DE APLICAR LA HERRAMIENTA Gii, se crea el modelo de negocio que respalda las entidades de información, en base a las clases Objeto PHP que se muestran en partes a continuación


```

1 k?php
2 class Profesionales extends CActiveRecord {
3     const TIPO_USERS = 2;
4     public static function model($className = __CLASS__) {
5         return parent::model ( $className );
6     }
7     public function tableName() {
8         return 'profesionales';
9     }
10    public function rules() {
11        return array (
12            array (
13                'id_profesion, apellido, nombre, dni, email, fecha_registro',
14                'required'
15            ),
16            array (
17                'dni, id_profesion, aprobado',
18                'numerical',
19                'integerOnly' => true
20            ),
21            array (
22                'apellido, nombre',
23                'length',
24                'max' => 150
25            ),
26            array (
27                'dni',
28                'length',
29                'max' => 10
30            )
31        );
32    }
33 }

```

```

108    );
109 }
110 public function search() {
111     $criteria = new CDbCriteria ();
112
113     $criteria->compare ( 'id', $this->id );
114
115     $criteria->compare ( 'id_userslogin', $this->id_userslogin );
116
117     $criteria->compare ( 'id_profesion', $this->id_profesion );
118
119     $criteria->compare ( 'apellido', $this->apellido, true );
120
121     $criteria->compare ( 'nombre', $this->nombre, true );
122
123     $criteria->compare ( 'dni', $this->dni, true );
124
125     $criteria->compare ( 'especialidad', $this->especialidad, true );
126
127     $criteria->compare ( 'matricula', $this->matricula, true );
128
129     $criteria->compare ( 'localidad', $this->localidad, true );
130
131     $criteria->compare ( 'direccion', $this->direccion, true );
132
133 }

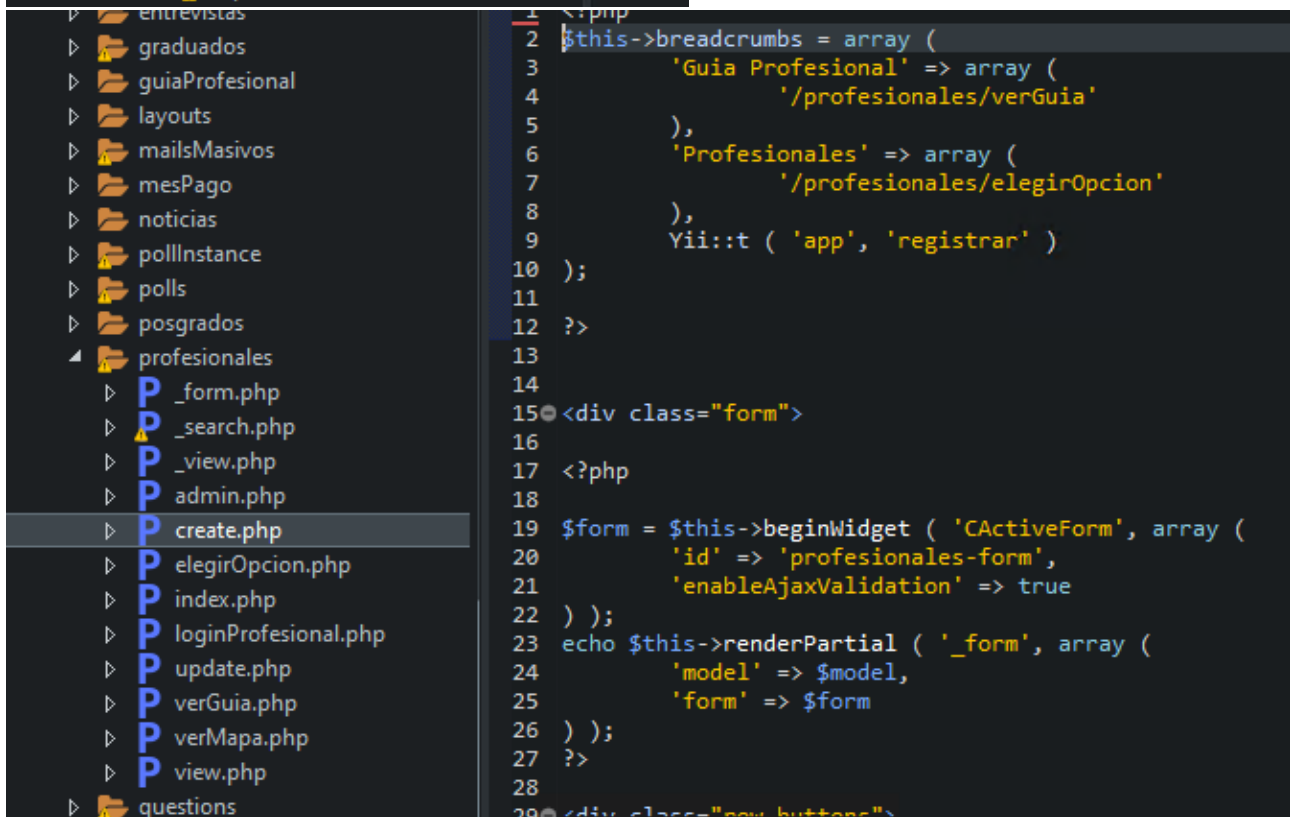
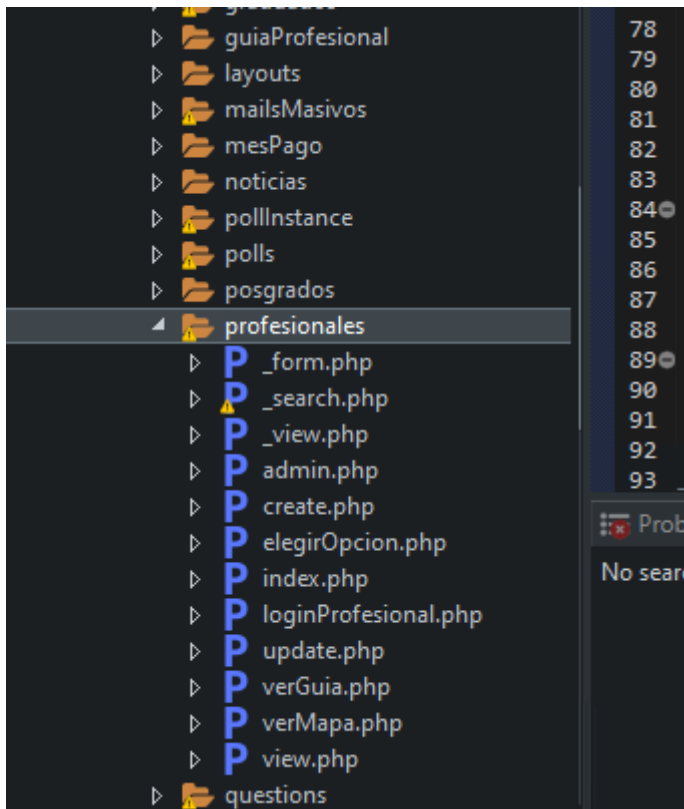
```

B. Controladores

LUEGO DE APLICAR LA HERRAMIENTA Gii, se crea el controlador que respalda la funcionalidad lógica de la aplicación sobre la entidad de información, reflejado en las clases Objeto PHP que se muestran en partes a continuación

```

1  k?php
2  class ProfesionalesController extends Controller {
3      // public $layout='column1GuiaProfesional';
4      private $model;
5      private $registroExitoso = null;
6      public $layout = '//layouts/column2';
7      public $defaultAction = 'admin';
8      public function filters() {
9          return array (
10             'accessControl'
11         );
12     }
13
14     /**
15      * Specifies the access control rules.
16      * This method is used by the 'accessControl' filter.
17      *
18      * @return array access control rules
19      */
20     public function accessRules() {
21         /*
22          * const ROLE_SUPER_USUARIO='super'; const ROLE_USUARIO='usuario'; const ROLE_ADMINISTRADOR='admin'; const ROLE_EMPRESA='empresa';
23          */
24         return array (
25             array (
26                 'allow',
27                 'actions' => array (
28                     'cv',
29                     'admin'
30                 ),
31                 'users' => array (
32                     'create',
33                     'elegirOpcion',
34                     'verGuia',
35                     'update',
36                     'verMapa'
37                 ),
38             ),
39             array (
40                 'deny',
41                 'users' => array (
42                     UsersLogin::ROLE_USUARIO_TODOS
43                 ),
44             ),
45         );
46     }
47
48     public function actionView() {
49         $this->render ( 'view', array (
50             'model' => $this->loadModel ()
51         ) );
52     }
53
54     public function actionCreate() {
55         $model = new Profesionales ();
56
57         // $this->performAjaxValidation($model);
58         if ($post = $this->getPost ('Profesionales')) {
59             // ...
60         }
61     }
62
63     public function actionUpdate() {
64         // ...
65     }
66
67     public function actionDelete() {
68         // ...
69     }
70
71     public function actionIndex() {
72         // ...
73     }
74
75     public function actionSearch() {
76         // ...
77     }
78
79     public function actionFilter() {
80         // ...
81     }
82
83     public function actionMap() {
84         // ...
85     }
86
87     public function actionGuia() {
88         // ...
89     }
90
91     public function actionOpcion() {
92         // ...
93     }
94
95     public function actionVerGuia() {
96         // ...
97     }
98
99     public function actionVerMapa() {
100        // ...
101    }
102
103     public function actionActualizar() {
104        // ...
105    }
106
107     public function actionEliminar() {
108        // ...
109    }
110
111     public function actionVerDetalle() {
112        // ...
113    }
114
115     public function actionVerPerfil() {
116        // ...
117    }
118
119     public function actionVerResumen() {
120        // ...
121    }
122
123     public function actionVerHistorial() {
124        // ...
125    }
126
127     public function actionVerConfiguracion() {
128        // ...
129    }
130
131     public function actionVerAyuda() {
132        // ...
133    }
134
135     public function actionVerSobre() {
136        // ...
137    }
138
139     public function actionVerContacto() {
140        // ...
141    }
142
143     public function actionVerPrivacidad() {
144        // ...
145    }
146
147     public function actionVerTerminos() {
148        // ...
149    }
150
151     public function actionVerPolitica() {
152        // ...
153    }
154
155     public function actionVerCookies() {
156        // ...
157    }
158
159     public function actionVerSeguridad() {
160        // ...
161    }
162
163     public function actionVerCalidad() {
164        // ...
165    }
166
167     public function actionVerSostenibilidad() {
168        // ...
169    }
170
171     public function actionVerInnovacion() {
172        // ...
173    }
174
175     public function actionVerImpacto() {
176        // ...
177    }
178
179     public function actionVerComunidad() {
180        // ...
181    }
182
183     public function actionVerParticipacion() {
184        // ...
185    }
186
187     public function actionVerTransparencia() {
188        // ...
189    }
190
191     public function actionVerResponsabilidad() {
192        // ...
193    }
194
195     public function actionVerCompromiso() {
196        // ...
197    }
198
199     public function actionVerValores() {
200        // ...
201    }
202
203     public function actionVerMision() {
204        // ...
205    }
206
207     public function actionVerVision() {
208        // ...
209    }
210
211     public function actionVerObjetivos() {
212        // ...
213    }
214
215     public function actionVerEstrategia() {
216        // ...
217    }
218
219     public function actionVerPlan() {
220        // ...
221    }
222
223     public function actionVerProyecto() {
224        // ...
225    }
226
227     public function actionVerActividad() {
228        // ...
229    }
230
231     public function actionVerEvento() {
232        // ...
233    }
234
235     public function actionVerPublicacion() {
236        // ...
237    }
238
239     public function actionVerArticulo() {
240        // ...
241    }
242
243     public function actionVerLibro() {
244        // ...
245    }
246
247     public function actionVerRevista() {
248        // ...
249    }
250
251     public function actionVerBoletin() {
252        // ...
253    }
254
255     public function actionVerNewsletter() {
256        // ...
257    }
258
259     public function actionVerBlog() {
260        // ...
261    }
262
263     public function actionVerForo() {
264        // ...
265    }
266
267     public function actionVerRedSocial() {
268        // ...
269    }
270
271     public function actionVerWeb() {
272        // ...
273    }
274
275     public function actionVerApp() {
276        // ...
277    }
278
279     public function actionVerSistema() {
280        // ...
281    }
282
283     public function actionVerSoftware() {
284        // ...
285    }
286
287     public function actionVerHardware() {
288        // ...
289    }
290
291     public function actionVerRedes() {
292        // ...
293    }
294
295     public function actionVerSeguridad() {
296        // ...
297    }
298
299     public function actionVerPrivacidad() {
300        // ...
301    }
302
303     public function actionVerTerminos() {
304        // ...
305    }
306
307     public function actionVerPolitica() {
308        // ...
309    }
310
311     public function actionVerCookies() {
312        // ...
313    }
314
315     public function actionVerSeguridad() {
316        // ...
317    }
318
319     public function actionVerCalidad() {
320        // ...
321    }
322
323     public function actionVerSostenibilidad() {
324        // ...
325    }
326
327     public function actionVerInnovacion() {
328        // ...
329    }
330
331     public function actionVerImpacto() {
332        // ...
333    }
334
335     public function actionVerComunidad() {
336        // ...
337    }
338
339     public function actionVerParticipacion() {
340        // ...
341    }
342
343     public function actionVerTransparencia() {
344        // ...
345    }
346
347     public function actionVerResponsabilidad() {
348        // ...
349    }
350
351     public function actionVerCompromiso() {
352        // ...
353    }
354
355     public function actionVerValores() {
356        // ...
357    }
358
359     public function actionVerMision() {
360        // ...
361    }
362
363     public function actionVerVision() {
364        // ...
365    }
366
367     public function actionVerObjetivos() {
368        // ...
369    }
370
371     public function actionVerEstrategia() {
372        // ...
373    }
374
375     public function actionVerPlan() {
376        // ...
377    }
378
379     public function actionVerProyecto() {
380        // ...
381    }
382
383     public function actionVerActividad() {
384        // ...
385    }
386
387     public function actionVerEvento() {
388        // ...
389    }
390
391     public function actionVerPublicacion() {
392        // ...
393    }
394
395     public function actionVerArticulo() {
396        // ...
397    }
398
399     public function actionVerLibro() {
400        // ...
401    }
402
403     public function actionVerRevista() {
404        // ...
405    }
406
407     public function actionVerBoletin() {
408        // ...
409    }
410
411     public function actionVerNewsletter() {
412        // ...
413    }
414
415     public function actionVerBlog() {
416        // ...
417    }
418
419     public function actionVerForo() {
420        // ...
421    }
422
423     public function actionVerRedSocial() {
424        // ...
425    }
426
427     public function actionVerWeb() {
428        // ...
429    }
430
431     public function actionVerApp() {
432        // ...
433    }
434
435     public function actionVerSistema() {
436        // ...
437    }
438
439     public function actionVerSoftware() {
440        // ...
441    }
442
443     public function actionVerHardware() {
444        // ...
445    }
446
447     public function actionVerRedes() {
448        // ...
449    }
450
451     public function actionVerSeguridad() {
452        // ...
453    }
454
455     public function actionVerPrivacidad() {
456        // ...
457    }
458
459     public function actionVerTerminos() {
460        // ...
461    }
462
463     public function actionVerPolitica() {
464        // ...
465    }
466
467     public function actionVerCookies() {
468        // ...
469    }
470
471     public function actionVerSeguridad() {
472        // ...
473    }
474
475     public function actionVerCalidad() {
476        // ...
477    }
478
479     public function actionVerSostenibilidad() {
480        // ...
481    }
482
483     public function actionVerInnovacion() {
484        // ...
485    }
486
487     public function actionVerImpacto() {
488        // ...
489    }
490
491     public function actionVerComunidad() {
492        // ...
493    }
494
495     public function actionVerParticipacion() {
496        // ...
497    }
498
499     public function actionVerTransparencia() {
500        // ...
501    }
502
503     public function actionVerResponsabilidad() {
504        // ...
505    }
506
507     public function actionVerCompromiso() {
508        // ...
509    }
510
511     public function actionVerValores() {
512        // ...
513    }
514
515     public function actionVerMision() {
516        // ...
517    }
518
519     public function actionVerVision() {
520        // ...
521    }
522
523     public function actionVerObjetivos() {
524        // ...
525    }
526
527     public function actionVerEstrategia() {
528        // ...
529    }
530
531     public function actionVerPlan() {
532        // ...
533    }
534
535     public function actionVerProyecto() {
536        // ...
537    }
538
539     public function actionVerActividad() {
540        // ...
541    }
542
543     public function actionVerEvento() {
544        // ...
545    }
546
547     public function actionVerPublicacion() {
548        // ...
549    }
550
551     public function actionVerArticulo() {
552        // ...
553    }
554
555     public function actionVerLibro() {
556        // ...
557    }
558
559     public function actionVerRevista() {
560        // ...
561    }
562
563     public function actionVerBoletin() {
564        // ...
565    }
566
567     public function actionVerNewsletter() {
568        // ...
569    }
570
571     public function actionVerBlog() {
572        // ...
573    }
574
575     public function actionVerForo() {
576        // ...
577    }
578
579     public function actionVerRedSocial() {
580        // ...
581    }
582
583     public function actionVerWeb() {
584        // ...
585    }
586
587     public function actionVerApp() {
588        // ...
589    }
590
591     public function actionVerSistema() {
592        // ...
593    }
594
595     public function actionVerSoftware() {
596        // ...
597    }
598
599     public function actionVerHardware() {
600        // ...
601    }
602
603     public function actionVerRedes() {
604        // ...
605    }
606
607     public function actionVerSeguridad() {
608        // ...
609    }
610
611     public function actionVerPrivacidad() {
612        // ...
613    }
614
615     public function actionVerTerminos() {
616        // ...
617    }
618
619     public function actionVerPolitica() {
620        // ...
621    }
622
623     public function actionVerCookies() {
624        // ...
625    }
626
627     public function actionVerSeguridad() {
628        // ...
629    }
630
631     public function actionVerCalidad() {
632        // ...
633    }
634
635     public function actionVerSostenibilidad() {
636        // ...
637    }
638
639     public function actionVerInnovacion() {
640        // ...
641    }
642
643     public function actionVerImpacto() {
644        // ...
645    }
646
647     public function actionVerComunidad() {
648        // ...
649    }
650
651     public function actionVerParticipacion() {
652        // ...
653    }
654
655     public function actionVerTransparencia() {
656        // ...
657    }
658
659     public function actionVerResponsabilidad() {
660        // ...
661    }
662
663     public function actionVerCompromiso() {
664        // ...
665    }
666
667     public function actionVerValores() {
668        // ...
669    }
670
671     public function actionVerMision() {
672        // ...
673    }
674
675     public function actionVerVision() {
676        // ...
677    }
678
679     public function actionVerObjetivos() {
680        // ...
681    }
682
683     public function actionVerEstrategia() {
684        // ...
685    }
686
687     public function actionVerPlan() {
688        // ...
689    }
690
691     public function actionVerProyecto() {
692        // ...
693    }
694
695     public function actionVerActividad() {
696        // ...
697    }
698
699     public function actionVerEvento() {
700        // ...
701    }
702
703     public function actionVerPublicacion() {
704        // ...
705    }
706
707     public function actionVerArticulo() {
708        // ...
709    }
710
711     public function actionVerLibro() {
712        // ...
713    }
714
715     public function actionVerRevista() {
716        // ...
717    }
718
719     public function actionVerBoletin() {
720        // ...
721    }
722
723     public function actionVerNewsletter() {
724        // ...
725    }
726
727     public function actionVerBlog() {
728        // ...
729    }
730
731     public function actionVerForo() {
732        // ...
733    }
734
735     public function actionVerRedSocial() {
736        // ...
737    }
738
739     public function actionVerWeb() {
740        // ...
741    }
742
743     public function actionVerApp() {
744        // ...
745    }
746
747     public function actionVerSistema() {
748        // ...
749    }
750
751     public function actionVerSoftware() {
752        // ...
753    }
754
755     public function actionVerHardware() {
756        // ...
757    }
758
759     public function actionVerRedes() {
760        // ...
761    }
762
763     public function actionVerSeguridad() {
764        // ...
765    }
766
767     public function actionVerPrivacidad() {
768        // ...
769    }
770
771     public function actionVerTerminos() {
772        // ...
773    }
774
775     public function actionVerPolitica() {
776        // ...
777    }
778
779     public function actionVerCookies() {
780        // ...
781    }
782
783     public function actionVerSeguridad() {
784        // ...
785    }
786
787     public function actionVerCalidad() {
788        // ...
789    }
790
791     public function actionVerSostenibilidad() {
792        // ...
793    }
794
795     public function actionVerInnovacion() {
796        // ...
797    }
798
799     public function actionVerImpacto() {
800        // ...
801    }
802
803     public function actionVerComunidad() {
804        // ...
805    }
806
807     public function actionVerParticipacion() {
808        // ...
809    }
810
811     public function actionVerTransparencia() {
812        // ...
813    }
814
815     public function actionVerResponsabilidad() {
816        // ...
817    }
818
819     public function actionVerCompromiso() {
820        // ...
821    }
822
823     public function actionVerValores() {
824        // ...
825    }
826
827     public function actionVerMision() {
828        // ...
829    }
830
831     public function actionVerVision() {
832        // ...
833    }
834
835     public function actionVerObjetivos() {
836        // ...
837    }
838
839     public function actionVerEstrategia() {
840        // ...
841    }
842
843     public function actionVerPlan() {
844        // ...
845    }
846
847     public function actionVerProyecto() {
848        // ...
849    }
850
851     public function actionVerActividad() {
852        // ...
853    }
854
855     public function actionVerEvento() {
856        // ...
857    }
858
859     public function actionVerPublicacion() {
860        // ...
861    }
862
863     public function actionVerArticulo() {
864        // ...
865    }
866
867     public function actionVerLibro() {
868        // ...
869    }
870
871     public function actionVerRevista() {
872        // ...
873    }
874
875     public function actionVerBoletin() {
876        // ...
877    }
878
879     public function actionVerNewsletter() {
880        // ...
881    }
882
883     public function actionVerBlog() {
884        // ...
885    }
886
887     public function actionVerForo() {
888        // ...
889    }
890
891     public function actionVerRedSocial() {
892        // ...
893    }
894
895     public function actionVerWeb() {
896        // ...
897    }
898
899     public function actionVerApp() {
900        // ...
901    }
902
903     public function actionVerSistema() {
904        // ...
905    }
906
907     public function actionVerSoftware() {
908        // ...
909    }
910
911     public function actionVerHardware() {
912        // ...
913    }
914
915     public function actionVerRedes() {
916        // ...
917    }
918
919     public function actionVerSeguridad() {
920        // ...
921    }
922
923     public function actionVerPrivacidad() {
924        // ...
925    }
926
927     public function actionVerTerminos() {
928        // ...
929    }
930
931     public function actionVerPolitica() {
932        // ...
933    }
934
935     public function actionVerCookies() {
936        // ...
937    }
938
939     public function actionVerSeguridad() {
940        // ...
941    }
942
943     public function actionVerCalidad() {
944        // ...
945    }
946
947     public function actionVerSostenibilidad() {
948        // ...
949    }
950
951     public function actionVerInnovacion() {
952        // ...
953    }
954
955     public function actionVerImpacto() {
956        // ...
957    }
958
959     public function actionVerComunidad() {
960        // ...
961    }
962
963     public function actionVerParticipacion() {
964        // ...
965    }
966
967     public function actionVerTransparencia() {
968        // ...
969    }
970
971     public function actionVerResponsabilidad() {
972        // ...
973    }
974
975     public function actionVerCompromiso() {
976        // ...
977    }
978
979     public function actionVerValores() {
980        // ...
981    }
982
983     public function actionVerMision() {
984        // ...
985    }
986
987     public function actionVerVision() {
988        // ...
989    }
990
991     public function actionVerObjetivos() {
992        // ...
993    }
994
995     public function actionVerEstrategia() {
996        // ...
997    }
998
999     public function actionVerPlan() {
1000        // ...
1001    }
1002
1003     public function actionVerProyecto() {
1004        // ...
1005    }
1006
1007     public function actionVerActividad() {
1008        // ...
1009    }
1010
1011     public function actionVerEvento() {
1012        // ...
1013    }
1014
1015     public function actionVerPublicacion() {
1016        // ...
1017    }
1018
1019     public function actionVerArticulo() {
1020        // ...
1021    }
1022
1023     public function actionVerLibro() {
1024        // ...
1025    }
1026
1027     public function actionVerRevista() {
1028        // ...
1029    }
1030
1031     public function actionVerBoletin() {
1032        // ...
1033    }
1034
1035     public function actionVerNewsletter() {
1036        // ...
1037    }
1038
1039     public function actionVerBlog() {
1040        // ...
1041    }
1042
1043     public function actionVerForo() {
1044        // ...
1045    }
1046
1047     public function actionVerRedSocial() {
1048        // ...
1049    }
1050
1051     public function actionVerWeb() {
1052        // ...
1053    }
1054
1055     public function actionVerApp() {
1056        // ...
1057    }
1058
1059     public function actionVerSistema() {
1060        // ...
1061    }
1062
1063     public function actionVerSoftware() {
1064        // ...
1065    }
1066
1067     public function actionVerHardware() {
1068        // ...
1069    }
1070
1071     public function actionVerRedes() {
1072        // ...
1073    }
1074
1075     public function actionVerSeguridad() {
1076        // ...
1077    }
1078
1079     public function actionVerPrivacidad() {
1080        // ...
1081    }
1082
1083     public function actionVerTerminos() {
1084        // ...
1085    }
1086
1087     public function actionVerPolitica() {
1088        // ...
1089    }
1090
1091     public function actionVerCookies() {
1092        // ...
1093    }
1094
1095     public function actionVerSeguridad() {
1096        // ...
1097    }
1098
1099     public function actionVerCalidad() {
1100        // ...
1101    }
1102
1103     public function actionVerSostenibilidad() {
1104        // ...
1105    }
1106
1107     public function actionVerInnovacion() {
1108        // ...
1109    }
1110
1111     public function actionVerImpacto() {
1112        // ...
1113    }
1114
1115     public function actionVerComunidad() {
1116        // ...
1117    }
1118
1119     public function actionVerParticipacion() {
1120        // ...
1121    }
1122
1123     public function actionVerTransparencia() {
1124        // ...
1125    }
1126
1127     public function actionVerResponsabilidad() {
1128        // ...
1129    }
1130
1131     public function actionVerCompromiso() {
1132        // ...
1133    }
1134
1135     public function actionVerValores() {
1136        // ...
1137    }
1138
1139     public function actionVerMision() {
1140        // ...
1141    }
1142
1143     public function actionVerVision() {
1144        // ...
1145    }
1146
1147     public function actionVerObjetivos() {
1148        // ...
1149    }
1150
1151     public function actionVerEstrategia() {
1152        // ...
1153    }
1154
1155     public function actionVerPlan() {
1156        // ...
1157    }
1158
1159     public function actionVerProyecto() {
1160        // ...
1161    }
1162
1163     public function actionVerActividad() {
1164        // ...
1165    }
1166
1167     public function actionVerEvento() {
1168        // ...
1169    }
1170
1171     public function actionVerPublicacion() {
1172        // ...
1173    }
1174
1175     public function actionVerArticulo() {
1176        // ...
1177    }
1178
1179     public function actionVerLibro() {
1180        // ...
1181    }
1182
1183     public function actionVerRevista() {
1184        // ...
1185    }
1186
1187     public function actionVerBoletin() {
1188        // ...
1189    }
1190
1191     public function actionVerNewsletter() {
1192        // ...
1193    }
1194
1195     public function actionVerBlog() {
1196        // ...
1197    }
1198
1199     public function actionVerForo() {
1200        // ...
1201    }
1202
1203     public function actionVerRedSocial() {
1204        // ...
1205    }
1206
1207     public function actionVerWeb() {
1208        // ...
1209    }
1210
1211     public function actionVerApp() {
1212        // ...
1213    }
1214
1215     public function actionVerSistema() {
1216        // ...
1217    }
1218
1219     public function actionVerSoftware() {
1220        // ...
1221    }
1222
1223     public function actionVerHardware() {
1224        // ...
1225    }
1226
1227     public function actionVerRedes() {
1228        // ...
1229    }
1230
1231     public function actionVerSeguridad() {
1232        // ...
1233    }
1234
1235     public function actionVerPrivacidad() {
1236        // ...
1237    }
1238
1239     public function actionVerTerminos() {
1240        // ...
1241    }
1242
1243     public function actionVerPolitica() {
1244        // ...
1245    }
1246
1247     public function actionVerCookies() {
1248        // ...
1249    }
1250
1251     public function actionVerSeguridad() {
1252        // ...
1253    }
1254
1255     public function actionVerCalidad() {
1256        // ...
1257    }
1258
1259     public function actionVerSostenibilidad() {
1260        // ...
1261    }
1262
1263     public function actionVerInnovacion() {
1264        // ...
1265    }
1266
1267     public function actionVerImpacto() {
1268        // ...
1269    }
1270
1271     public function actionVerComunidad() {
1272        // ...
1273    }
1274
1275     public function actionVerParticipacion() {
1276        // ...
1277    }
1278
1279     public function actionVerTransparencia() {
1280        // ...
1281    }
1282
1283     public function actionVerResponsabilidad() {
1284        // ...
1285    }
1286
1287     public function actionVerCompromiso() {
1288        // ...
1289    }
1290
1291     public function actionVerValores() {
1292        // ...
1293    }
1294
1295     public function actionVerMision() {
1296        // ...
1297    }
1298
1299     public function actionVerVision() {
1300        // ...
1301    }
1302
1303     public function actionVerObjetivos() {
1304        // ...
1305    }
1306
1307     public function actionVerEstrategia() {
1308        // ...
1309    }
1310
1311     public function actionVerPlan() {
1312        // ...
1313    }
1314
1315     public function actionVerProyecto() {
1316        // ...
1317    }
1318
1319     public function actionVerActividad() {
1320        // ...
1321    }
1322
1323     public function actionVerEvento() {
1324        // ...
1325    }
1326
1327     public function actionVerPublicacion() {
1328        // ...
1329    }
1330
1331     public function actionVerArticulo() {
1332        // ...
1333    }
1334
1335     public function actionVerLibro() {
1336        // ...
1337    }
1338
1339     public function actionVerRevista() {
1340        // ...
1341    }
1342
1343     public function actionVerBoletin() {
1344        // ...
1345    }
1346
1347     public function actionVerNewsletter() {
1348        // ...
1349    }
1350
1351     public function actionVerBlog() {
1352        // ...
1353    }
1354
1355     public function actionVerForo() {
1356        // ...
1357    }
1358
1359     public function actionVerRedSocial() {
1360        // ...
1361    }
1362
1363     public function actionVerWeb() {
1364        // ...
1365    }
1366
1367     public function actionVerApp() {
1368        // ...
1369    }
1370
1371     public function actionVerSistema() {
1372        // ...
1373    }
1374
1375     public function actionVerSoftware() {
1376        // ...
1377    }
1378
1379     public function actionVerHardware() {
1380        // ...
1381    }
1382
1383     public function actionVerRedes() {
1384        // ...
1385    }
1386
1387     public function actionVerSeguridad() {
1388        // ...
1389    }
1390
1391     public function actionVerPrivacidad() {
1392        // ...
1393    }
1394
1395     public function actionVerTerminos() {
1396        // ...
1397    }
1398
1399     public function actionVerPolitica() {
1400        // ...
1401    }
1402
1403     public function actionVerCookies() {
1404        // ...
1405    }
1406
1407     public function actionVerSeguridad() {
1408        // ...
1409    }
1410
1411     public function actionVerCalidad() {
1412        // ...
1413    }
1414
1415     public function actionVerSostenibilidad() {
1416        // ...
1417    }
1418
1419     public function actionVerInnovacion() {
1420        // ...
1421    }
1422
1423     public function actionVerImpacto() {
1424        // ...
1425    }
1426
1427     public function actionVerComunidad() {
1428        // ...
1429    }
1430
1431     public function actionVerParticipacion() {
1432        // ...
1433    }
1434
1435     public function actionVerTransparencia() {
1436        // ...
1437    }
1438
1439     public function actionVerResponsabilidad() {
1440        // ...
1441    }
1442
1443     public function actionVerCompromiso() {
1444        // ...
1445    }
1446
1447     public function actionVerValores() {
1448        // ...
1449    }
1450
1451     public function actionVerMision() {
1452        // ...
1453    }
1454
1455     public function actionVerVision() {
1456        // ...
1457    }
1458
1459     public function actionVerObjetivos() {
1460        // ...
1461    }
1462
1463     public function actionVerEstrategia() {
1464        // ...
1465    }
1466
1467     public function actionVerPlan() {
1468        // ...
1469    }
1470
1471     public function actionVerProyecto() {
1472        // ...
1473    }
1474
1475     public function actionVerActividad() {
1476        // ...
1477    }
1478
1479     public function actionVerEvento() {
1480        // ...
1481    }
1482
1483     public function actionVerPublicacion() {
1484        // ...
1485    }
1486
1487     public function actionVerArticulo() {
1488        // ...
1489    }
1490
1491     public function actionVerLibro() {
1492        // ...
1493    }
1494
1495     public function actionVerRevista() {
1496        // ...
1497    }
1498
1499     public function actionVerBoletin() {
1500        // ...
1501    }
1502
1503     public function actionVerNewsletter() {
1504        // ...
1505    }
1506
1507     public function actionVerBlog() {
1508        // ...
1509    }
1510
1511     public function actionVerForo() {
1512        // ...
1513    }
1514
1515     public function actionVerRedSocial() {
1516        // ...
1517    }
1518
1519     public function actionVerWeb() {
1520        // ...
1521    }
1522
1523     public function actionVerApp() {
1524        // ...
1525    }
1526
1527     public function actionVerSistema() {
1528        // ...
1529    }
1530
1531     public function actionVerSoftware() {
1532        // ...
1533    }
1534
1535     public function actionVerHardware() {
1536        // ...
1537    }
1538
1539     public function actionVerRedes() {
1540        // ...
1541    }
1542
1543     public function actionVerSeguridad() {
1544        // ...
1545    }
154
```



```

25 <?php echo $form->errorSummary($model); ?>
26 </div>
27 <form method="post" class="contactoGuia">
28 <fieldset>
29 <div class="msgGuia" style="width: 180px;">
30 <?php echo $this->getMensajeRegistro() ?>
31 </div>
32 <div>
33 <label style="color: #262626; font: 12px sans-serif;">Profesi&oacute;n:</label>
34 <?php
35 $this->widget ( 'application.components.Relation', array (
36     'model' => $model,
37     'relation' => 'idProfesion',
38     'fields' => 'descripcion',
39     'allowEmpty' => false,
40     'style' => 'dropdownlist',
41     'showAddButton' => false
42 ) );
43 ?>
44 </div>
45 <div>
46 <label style="width: 180px; color: red; font: 8px sans-serif;">* Dato
47 obligatorio</label>
48 </div>
49 <div>
50 <label style="color: #262626; font: 12px sans-serif;"><font
51 style="color: red;">* </font>Especialidad o rubro:</label>
52 <?php echo $form->textArea($model,'especialidad',array('cols'=>50,'rows'=>5)); ?>
53 <?php echo $form->button($model,'especialidad'); ?>

```

D. Lógica funcional de Negocio

PROGRAMA DE OPORTUNIDADES LABORALES Y RR.HH.
UNIVERSIDAD NACIONAL DE LA PLATA

facebook twitter LinkedIn

Inicio Postulantes Empresas Institucional Asesoramiento Investigaciones **Guía Profesionales**

GUÍA DE PROFESIONALES

Ingreso texto... >>

A B C D E F G H I J K L M N O P Q R S T U V W X Y Z

Profesionales buscados con: 'a'

Desplegando 1-6 de 1765 resultados.

Aban, Zaida

Especialidad: Odontologo
odontologo ortodoncista

Teléfono:
02214914304

Dirección:
186 y 492

Ver mapa

E-Mail:
zaidagreys1@hotmail.com

Sitio Web:
--

Red Social:
--

Matricula:
13776

AL REALIZAR LA IMPLEMENTACIÓN DE LAS FUNCIONALIDADES FALTANTES, SE AGREGA UN ÍNDICE DE RUBROS PROFESIONALES A IZQUIERDA DE LA PANTALLA

PROGRAMA DE OPORTUNIDADES LABORALES Y RR.HH.
UNIVERSIDAD NACIONAL DE LA PLATA

facebook twitter LinkedIn

Inicio Postulantes Empresas Institucional Asesoramiento Investigaciones **Guía Profesionales**

PROFESIONALES

Abogado
Administración
Administración de Empresas
Agrimensor
Antropólogo
Arquitecto
Bibliotecario
Biólogo
Bioquímico
Contactólogo
Contador Público
Diseñador gráfico
Diseñador industrial
Diseñador Multimedia
Economista
Enfermero
Entrenador físico
Escribano
Farmacéutico
Fonoaudiólogo
Geólogo
Gestor
Informático
Ingeniero
Instrumentador Quirúrgico
Kinesiólogo y Fisiatra
Martillero
Médico
Nutricionista
Obstetra
Odontólogo
Óptico Ocular y optometrista
Periodista
Planificador Comunicacional
Procurador
Profesor
Psicólogo
Químico
Sociólogo
Trabajador Social
Traductor de idiomas
Veterinario

GUÍA DE PROFESIONALES

Ingreso texto... >>

A B C D E F G H I J K L M N O P Q R S T U V W X Y Z

Profesionales buscados con: 'a'

Desplegando 1-6 de 1765 resultados.

Aban, Zaida

Especialidad: odontólogo ortodoncista [Odontólogo](#)
Teléfono: 02214914304
Dirección: 186 y 492
[Ver mapa](#)
E-Mail: zaidagreys1@hotmail.com
Sitio Web: --
Red Social: --
Matrícula: 13776

Abdo, Diego Andr��S

Especialidad: licenciado en comunicaci��n social, orientaci��n en periodismo. [Periodista](#)
Tel��fono: 011 4634-2608
Direcci��n: av. rivadavia 6346
[Ver mapa](#)
E-Mail: diegoabdo@yahoo.com.ar
Sitio Web: --

Luego al realizar la entrega de cada ciclo y paquete el cliente hace una revisi��n completa para analizar el cumplimiento del alcance diagnosticado en las etapas de PLANIFICACION e INGENIERIA, y si el resultado es positivo entonces el espiral del modelo de Boehm se completa y termina para ese paquete.

3.4.- Desarrollo del cumplimiento del Objetivo:

AGREGAR NUEVA FUNCIONALIDAD

Posteriormente a finalizar la migraci��n tecnol��gica se debe incorporar las nuevas funcionalidades deseadas de salida de informaci��n, como reportes, archivos, gr��ficos ilustrativos, newsletters, etc.

Para dar muestras del desarrollo del cumplimiento de este "Objetivo Espec��fico" se toman dos (2) nuevas funcionalidades incorporadas:

- INCORPORACI��N DE GR��FICOS ESTAD��STICOS EN LAS ENCUESTAS
- EXPORTACI��N A ARCHIVO PDF DE PANTALLAS INFORMATIVAS

3.4.1.- INCORPORACI��N DE GR��FICOS ESTAD��STICOS EN LAS ENCUESTAS

Esta nueva funcionalidad era requerida por la usuaria experta para representar y elevar a esferas de decisión superiores los resultados estadísticos de las encuestas realizadas al graduado de la UNLP.

Haciendo uso de uno de los parámetros por el cual se optó por este Framework (Yii 1.x), su extensibilidad, se procede a buscar en su biblioteca de extensiones una referente a gráficos estadísticos, y se encuentran la cantidad de 56 resultados. Tomando el primer resultado, y mejor valorado por los usuarios del Framework, el cual es un Wrapper (o envoltura) para adaptar a Yii 1.x a la librería muy popular de lenguaje Javascript conocida como ChartJS. En la imagen se aprecia la búsqueda en la biblioteca de extensiones de Yii 1.x:

The screenshot shows the Yii Framework website's extension search results for the keyword 'chart'. The search bar at the top contains 'chart'. Below the search bar, it says 'Showing 1-20 of 56 items.' The first result is 'yii-chartjs', which is an 'Extension' for 'User Interface' version '1.1'. Its description states it is an 'Extension to implement the ChartJS Library as widgets'. The second result is 'yiiopenflashchart', also an 'Extension' for 'Others' version '1.1', described as a 'Yii Open Flash Chart 2 Extension'.

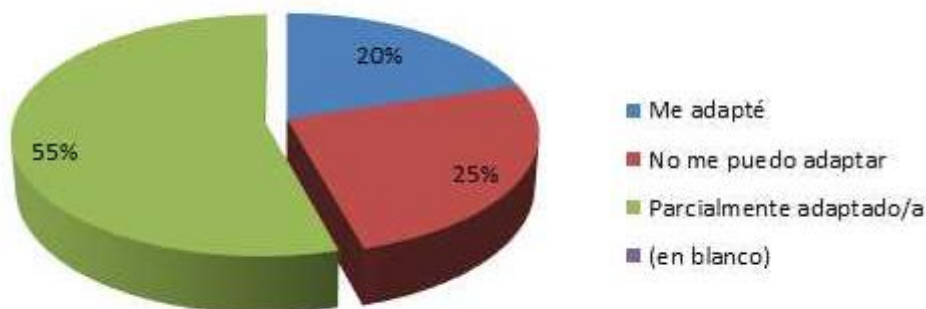
Esta librería Javascript requiere recibir un documento de estructura conocido como JSON con la información a graficar, y dicha información será brindada desde nuestra aplicación con Yii 1.x mediante la extensión del Framework descargada e instalada conocida como “yii-chartjs” que se puede apreciar en la imagen. A continuación se observa un fragmento del código fuente que utiliza esta extensión y luego una imagen de unos de los resultados al aplicar esta librería.


```

Explorer
└─ encuestaDinamica
   └─ graficarEncuesta.php
      108 $strRespuestas = substr ( $strRespuestas, 0, - 1 );
      109 $strRespuestas .= ']' ;
      110 $strTortasPorcionCarrera .= ']' ;
      111 $strTortasPorcionRespuestas .= ']' ;
      112 }
      113 }
      114 ?>
      115
      116 <?php
      117 $this->widget(
      118     'chartjs.widgets.ChBars',
      119     array(
      120         'width' => 600,
      121         'height' => 300,
      122         'htmlOptions' => array(),
      123         'labels' => array("Me adapté", "No me puedo adaptar", "Parcialment
      124         'datasets' => array(
      125             array(
      126                 "fillColor" => "#ff00ff",
      127                 "strokeColor" => "rgba(220,220,220,1)",
      128                 "data" => $strTortasPorcionRespuestas
      129             ),
      130         ),
      131         'options' => $options
      132     );
      133 }
      134 ?>
      135

```

¿Que grado de adaptación lograste a la modalidad?



3.4.2.- EXPORTACIÓN A ARCHIVO PDF DE PANTALLAS ESPECIFICAS

Esta nueva funcionalidad era requerida por el director de ProLab para representar y elevar a esferas de decisión superiores los resultados estadísticos de las encuestas realizadas al graduado de la UNLP.

Haciendo uso de uno de los parámetros por el cual se optó por este Framework (Yii 1.x), su extensibilidad, se procede a buscar en su biblioteca de extensiones una referente a la generación de archivos PDF, y se encuentran la cantidad de 39 resultados. Tomando el primer resultado, y mejor valorado por los usuarios del Framework, el cual es un Wrapper (o envoltura) para adaptar a Yii 1.x a la librería muy popular para exportar a un archivo con formato PDF la pantalla con formato HTML generada por la aplicación. En la imagen se aprecia la búsqueda en la biblioteca de extensiones de Yii 1.x:

Search results

Extensions

1.1

pdf

Showing 1-20 of 39 items.



Extension

Others

1.1

Small Yii extension, that wraps a few PHP libraries (mPDF and HTML2PDF) to convert HTML to PDF

... Yii-**PDF** Extension ¶ Small Yii extension, that wraps a few PHP libraries (**mPDF** and HTML2PDF so far...) to convert HTML to **PDF** Resources ¶ Extension's GitHub repository **mPDF** - is a PHP class to generate **PDF**... protected/extensions/yii-**pdf** Download and extract library (**mPDF** and/or HTML2PDF) to own directory...()->**ePdf**->**mpdf**(); # You can easily override default constructor's params \$mPDF1... = Yii::app()->**ePdf**->**mpdf**('A5'); # render (full page) \$mPDF1-> ...



Extension

Others

1.1

A continuación se observa un fragmento del código fuente y luego una imagen de unos de los resultados al aplicar esta extensión.

```

P LGHelper.php
218 }
219 public function getMenuData(){
220     return Menu::model()->getTreeItems(null,false);
221 }
222 public function downloadHTML2PDF($html){
223     # mPDF
224     //$mPDF1 = Yii::app()->ePdf->mpdf();
225     $mPDF1 = Yii::app()->ePdf->mpdf('utf-8', 'A5');
226     $mPDF1->WriteHTML( $html);
227     $mPDF1->Output();
228 }
229 public function generarPDF($html,$titulo) {
230     $mPDF1 = Yii::app()->ePdf->mpdf('utf-8', 'A4', '', '', 15, 15, 35, 25, 9, 9, 'P');
231     //$mPDF1 = Yii::app()->ePdf->mpdf('utf-8', 'A3');
232     //Esto lo pueden configurar como quieren, para eso deben de entrar en la web
233
234     //intento para mejorar memoria
235     $mPDF1->cacheTables = true;
236     $mPDF1->simpleTables = true;
237     $mPDF1->packTableData = true;
238     //End intento para mejorar memoria
239
240     $mPDF1->useOnlyCoreFonts = true;
241     $mPDF1->SetTitle("PROLAB - Reporte");
242     $mPDF1->SetAuthor("PROLAB");
243     $mPDF1->SetWatermarkText("ProLab - UNLP");
244     $mPDF1->showWatermarkText = true;
245     $mPDF1->watermark_font = 'DejaVuSansCondensed';
246     $mPDF1->watermarkTextAlpha = 0.1;
    
```

Reporte_ENCUESTA DE GRADO 201520160306113343.pdf - Adobe Acrobat Reader DC

Archivo Edición Ver Firmar Ventana Ayuda

Inicio

Herramientas

Reporte_ENCUESTA... x



1 / 7



66,1%



Fecha Impresión: 06/03/2016



UNIVERSIDAD NACIONAL DE LA PLATA
Secretaría Académica Dirección de Vinculación con el Graduado Universitario

ProLab

PROGRAMA DE OPORTUNIDADES LABORALES Y RAJH
UNIVERSIDAD NACIONAL DE LA PLATA

Encuesta -> ENCUESTA DE GRADO 2015

Encuestados por Facultad - Arquitectura y Urbanismo

1. ¿Habitualmente se informa de las actividades, seminarios/cursos de capacitación, concursos que realiza su Facultad?

Carrera	SI	No	No contesta	SUBTOTALES	
Arquitecto	123	28.60 %	163	37.91 %	430
Totales	123	28.60 %	163	37.91 %	430

2. ¿Conoce la oferta de posgrado de su Facultad o de alguna otra Facultad de la UNLP?

Carrera	SI	No	No contesta	SUBTOTALES			
Arquitecto	94	22.17 %	179	42.22 %	151	35.61 %	424
Totales	94	22.17 %	179	42.22 %	151	35.61 %	424

3. ¿Cómo considera los conocimientos y competencias adquiridos en su formación de grado?

Carrera	Nulos		Poco suficientes		Suficientes		Muy suficientes		No contesta		SUBTOTALES
Arquitecto	14	3.30 %	81	19.10 %	162	38.21 %	85	20.05 %	82	19.34 %	424
Totales	14	3.30 %	81	19.10 %	162	38.21 %	85	20.05 %	82	19.34 %	424

4. ¿Qué porcentaje de contenidos de su carrera considera que NO TIENEN VIGENCIA para el desarrollo de su profesión?

Carrera	100%	75%	50%	25%	10%	5%	No contesta	SUBTOTALES							
Arquitecto	4	0.94 %	59	13.85 %	65	15.26 %	81	19.01 %	74	17.37 %	80	18.78 %	63	14.79 %	426
Totales	4	0.94 %	59	13.85 %	65	15.26 %	81	19.01 %	74	17.37 %	80	18.78 %	63	14.79 %	426

ENCUESTA: ENCUESTA DE GRADO 2015

Página 1 de 7

Capítulo IV.- Conclusión

El resultado de la migración fue sencillamente lo deseado, un rápido incremento de la velocidad de respuesta de las pantallas del sistema y una mejora en la estructura de componentes de los elementos HTML de los mismo.

Una pantalla de encuestas de graduados hoy se puede apreciar de la siguiente manera:

Google | (3366 no leídos) - rocioalg... | http://www.gra...d_encuesta=44

www.graduados.unlp.edu.ar/encuesta/encuesta_laboral_graduados.php?id_encuesta=44

90% | Buscar

	Relacionada	Algo relacionada	No Relacionada
- Al momento que se graduó hasta el año:	<input checked="" type="radio"/>	<input type="radio"/>	<input type="radio"/>
- A partir de los dos años de graduación:	<input type="radio"/>	<input type="radio"/>	<input type="radio"/>
- A partir de los tres años de graduación:	<input type="radio"/>	<input type="radio"/>	<input type="radio"/>
- Actualmente:	<input checked="" type="radio"/>	<input type="radio"/>	<input type="radio"/>

Ingrese respuesta

Ingrese respuesta

6. ¿En qué sector desempeña actualmente su actividad laboral?

☐ Sector Público

☒ Sector Privado

☐ Ambos

7. ¿Cómo es su relación laboral?

☒ En relación de dependencia

☐ Por cuenta propia

☐ Ambos

8. ¿Desde que se graduó ha mantenido el mismo trabajo?

☒ Si

☐ No

En caso afirmativo:

☒ Mantengo el mismo trabajo

☐ Mantengo el mismo trabajo pero incrementé otros

En caso negativo:

☐ He cambiado una vez

Ingrese respuesta

ANEXO 1 PROG ANEXO 2 Prog ANEXO 3 FICHA +2

Y anteriormente se presentaba de la siguiente manera:

[infact Centre](#)
[Google Keep](#)
[php - General](#)
[Github - entry](#)
[apiDoc - Inlinc](#)
[esdlyi2-apic](#)
[Yi Framework](#)
[Github - Apic](#)
[mysqladmin](#)

MVC/problema/encuestaDinamica/mostrarAgrupadosPorDimension/42.html

Al momento que se graduó hasta el año:							
Carrera	Relacionado	Algo relacionado	No Relacionado	Total			
Dimensión Arte	8	66.67 %	3	25.00 %	1	8.33 %	12
Dimensión Ciencia	51	77.27 %	8	12.12 %	7	10.61 %	66
Dimensión Derecho	41	66.13 %	6	9.68 %	15	24.19 %	62
Dimensión Diseño / Arquitectura	41	73.21 %	7	12.50 %	7	12.50 %	55
Dimensión Docencia	39	76.47 %	8	15.69 %	4	7.84 %	51
Dimensión Economía / Administración	47	73.44 %	12	18.75 %	5	7.81 %	64
Dimensión Salud	111	79.86 %	10	11.51 %	12	8.63 %	139
Dimensión Social	29	80.58 %	9	18.37 %	11	22.45 %	49
Dimensión Técnica	60	87.13 %	10	9.90 %	3	2.97 %	101
Totales	455		78		65		598
A partir de los dos años de graduación:							
Carrera	Relacionado	Algo relacionado	No Relacionado	Total			
Dimensión Arte	9	75.00 %	3	25.00 %	0	0.00 %	12
Dimensión Ciencia	60	90.91 %	3	4.55 %	3	4.55 %	66
Dimensión Derecho	44	70.97 %	5	8.06 %	13	20.97 %	62
Dimensión Diseño / Arquitectura	44	78.57 %	5	8.93 %	6	10.71 %	55
Dimensión Docencia	42	82.35 %	8	15.69 %	1	1.96 %	51
Dimensión Economía / Administración	50	78.13 %	10	15.63 %	4	6.25 %	64
Dimensión Salud	121	87.05 %	9	6.47 %	9	6.47 %	139

Y un error producido en entorno de desarrollo se presenta de manera mucho más evidente y formal que anterior a la migración acontecida:

PHP notice

Trying to get property of non-object

/var/vdomains/graduados.unlp.edu.ar/vhosts/www/htdocs/adminMVC/prolab/protected/views/encuestaDinamica/graficarEncuesta.php(

```
09 $columnas = "";
10 $espacioCol = 1;
11 $width = 200;
12 $totalCarreras = 0;
13 $nroColor = 445566;
14 $sumaPorcPorRpta = array ();
15 $totalPor = ' de Respuestas seleccionadas';
16 $pregunta = Questions::model()->findByPk ( $idPregunta );
17
18 $descripcionPregunta = $pregunta->pregunta;
19 if ($pregunta->padre != 0) {
20     $QPreguntasPadre = Questions::model()->getPreguntasPadre ( $pregunta->padre );
21     $descripcionPregunta = $QPreguntasPadre->pregunta . " - " . $descripcionPregunta;
22 }
23
24 if ($pregunta->type == 'agrupa') {
25     $descripcionPregunta .= " - (NO SE PUEDE GRAFICAR PREGUNTAS QUE AGRUPAN A OTRAS)";
26 } else {
27     if ($pregunta->type == 'libre') {
28         $descripcionPregunta .= " - (NO SE PUEDE GRAFICAR PREGUNTAS DESCRIPTIVAS)";
29     } else {
30         for($i = 0; $i < 20; $i++) {
```

4.1.- Trabajos Futuros

4.1.1.- Introducción

En la actualidad del 2020 los sistemas requieren no solo un comportamiento de performance mínima, sino también un comportamiento orientado a la experiencia de Usuario. En palabras funcionales: “el sistema tiene que hacer lo que de él se precisa y en tiempo-forma correctos” pero al día de hoy “el sistema tiene que hacer lo que de él se precisa y en tiempo-forma correctos, creándose para el usuario”.

Muchos documentos del estilo de Papers, Ensayos o Tesis se han presentado sobre el párrafo anterior y no tendría sentido en este apartado del Proyecto PAEPA ahondar en eso, aunque si sería necesario saber que la implementación de estos Sistemas de PROLAB no fue la actualización de un sistema a una tecnología superior o más moderno o con más variantes, fue simplemente el paso a un sistema de mejor metodología de trabajo. Es por ello que lo que seguía era modernizarse y orientarse al usuario, a que los sistemas fueran integrales desde lo funcional y lo metodológico, y desde este objetivo se plantearon los retos que forman los “Trabajos a Realizar”.

4.1.1.2.- Trabajos a Realizar

Luego de la aceptación de Factibilidad, y decisión completa de las partes integrantes, se pondrá en marcha la integración de los Sistemas implementados con los concernientes diseños y sistemas pertenecientes a la Universidad Nacional de La Plata. Ya que la universidad cuenta con su propio estudio de

la “Web al Usuario” y el “Usuario a la Web” a través de las tecnologías de UX Desing⁴⁰.

Aquí el equipo de Sistemas de la UNLP, se propuso avanzar con la migración de las pantallas del Sistema a un Front-end con Plataforma Web, y a la par temporal, la adaptación plena de los Servicios del Backend a los procesos que la UNLP utiliza para sus alumnos, docentes y graduados.

Para ello ya se encuentran realizando reuniones periódicas que establecen el alcance, tiempos y factibilidad de los requerimientos que ProLab necesita para realizar sus tareas.

Y esta tarea es consignada al Centro Superior para el Procesamiento de la Información (CeSPI) perteneciente a la UNLP, y aquí mis tareas pasan a ser de consultor o asesor en el proceso, brindando mi tiempo para colaborar con este nuevo hito.

Un boceto gráfico de lo que se espera del sitio Portal será (fuente Prensa UNLP):



Bibliográficas

1.- Contaduría General de la Provincia - Autoridades, Sitio Web
<http://www.cgp.gba.gov.ar/EspacioPublico/institucional.aspx?Mode=Autoridades>

5.-Oracle - Java - Sitio Web Oficial

<https://www.java.com/es>

10.- Tesis para Magister de Castaldi Zulma (2000) - UNA METODOLOGÍA PARA EL DISEÑO, DESARROLLO Y EVALUACIÓN DE SOFTWARE EDUCATIVO.

http://sedici.unlp.edu.ar/bitstream/handle/10915/4055/Documento_completo.pdf?sequence=20&isAllowed=y

11.- The SOA Manifesto Authors - Manifiesto SOA - Sitio Web

<http://www.soa-manifesto.org/default.html>

13.-ME Navarro - Tesis “Selección de Metodologías Ágiles e Integración de Arquitecturas de Software en el Desarrollo de Sistemas de Información”

http://sedici.unlp.edu.ar/bitstream/handle/10915/62179/Documento_completo.pdf-PDFA.pdf?sequence=1

15.- Mark von Rosing - The Complete Business Process Handbook - Sitio Web OMG.org

https://www.omg.org/news/whitepapers/Business_Process_Model_and_Notation.pdf

16.- Rational Rose Tools

https://www.ibm.com/support/knowledgecenter/es/SS4JE2_7.5.5/com.ibm.xtools.sample.rose.model.doc/topics/sample_rose_intro.html

17.- Delía, Lisandro Nahuel - 2010 Tesis de Grado: “Framework para el Desarrollo Ágil de Sistemas Web”

<http://sedici.unlp.edu.ar/bitstream/handle/10915/4000/Tesis.%20Framework%20para%20el%20desarrollo%20%C3%A1gil%20de%20sistemas%20web.pdf-PDFA1b.pdf?sequence=2&isAllowed=y>

20.- Carlos Ballesteros - Tesis de Magíster en Ingeniería de Software: “Soporte Hipermedia en la Investigación Conceptual”, SEDICI 2008

http://sedici.unlp.edu.ar/bitstream/handle/10915/4156/Documento_completo_.pdf?sequence=1

21.- Carlos Sebastián Castañeda - Tesis de Carrera: “Desarrollo basado en pruebas sobre Rich Internet Applications” , SEDICI Marzo 2010

http://sedici.unlp.edu.ar/bitstream/handle/10915/4041/Documento_completo.%20S.%20Desarrollo%20dirigido%20por%20pruebas%20aplicado%20a%20Rich%20Internet%20Applications.pdf-PDFA.pdf?sequence=1

22.-Marco Antonio Gomez Martin, 2008 Tesis: “Arquitectura y metodología para el desarrollo de sistemas educativos basados en videojuegos”

http://gaia.fdi.ucm.es/files/research/tesis/examples/2008_GomezMartinMA_ThesisPhD.pdf

23.- Jorge A. Vidal Castilla, 2008 Tesis: “Autogeneración dinámica de Interfaz de Usuario a partir del modelo de datos”

<http://sedici.unlp.edu.ar/bitstream/handle/10915/3936/Tesis.%20A.%20Autogeneraci%C3%B3n.pdf?sequence=1>

24.- Delía, Lisandro Nahuel - 2017 Tesis de Grado: “Desarrollo de Aplicaciones Móviles Plataforma”

http://sedici.unlp.edu.ar/bitstream/handle/10915/60497/Documento_completo_.pdf-PDFA.pdf?sequence=3

26.- Belingueres, Gabriel Alfredo - 2012 Tesis de Grado “Una Solución para el Soporte de Conversaciones en Aplicaciones Web JAVA”

http://sedici.unlp.edu.ar/bitstream/handle/10915/47139/Documento_completo.pdf?sequence=1

30.- Dra. Flavia Baladán y Dra. Jimena Hernández Varela, 2016 Tesis de Simposio: “Nuevas manifestaciones del relacionamiento laboral: E-Recruiting, reputación digital, trabajo 3.0 y relaciones laborales en la economía colaborativa”

http://sedici.unlp.edu.ar/bitstream/handle/10915/58264/Documento_completo.pdf-PDFA.pdf?sequence=1&isAllowed=y

31.- Patricia Schettini y Inés Cortazzo, Septiembre 2017: “Técnicas y estrategias en la investigación cualitativa”

http://sedici.unlp.edu.ar/bitstream/handle/10915/53686/Documento_completo_._-%20Cortazzo%20CATEDRA%20.pdf-PDFA.pdf?sequence=1

32.- Nelson Acosta & Nicolás A. Mosca, Septiembre 2005: “Una experiencia de Captura de Requerimientos en un Ambiente Jerárquico duro”

http://sedici.unlp.edu.ar/bitstream/handle/10915/23095/Documento_completo.pdf?sequence=1&isAllowed=y

33.- Zangwill, W. I., & Kantor, P. B. (1998). Toward a theory of continuous improvement and the learning curve. *Management Science*, 44(7), 910-920.

34.- Adler, P. S., & Clark, K. B. (1991). Behind the learning curve: A sketch of the learning process. *Management Science*, 37(3), 267-281.

35.- Sáenz-Royo, C., & Salas-Fumás, V. (2013). Learning to learn and productivity growth: Evidence from a new car-assembly plant. *Omega*, 41(2), 336-344.

36.- Silvana del Valle Rojo, tesis de grado: “*ELICITACIÓN Y ESPECIFICACIÓN DE REQUERIMIENTOS NO FUNCIONALES EN APLICACIONES WEB*”

http://sedici.unlp.edu.ar/bitstream/handle/10915/33039/Documento_completo.pdf?sequence=1&isAllowed=y

38.- Date, Christopher - Introducción a los Sistemas de Bases de Datos - Volumen 1 - Quinta Edición - Impreso en Estados Unidos. Edit. Addison Wesley Iberoamericana. 1993 – ISBN: 0-201-51859-7.

40.- Hotimsky, Tatiana | Molina, Walter | Salgado, Carlos Humberto | Peralta, Mario | Sánchez, Alberto, 2020, Documento de Conferencia, “Diseño UX: una guía para mejorar la experiencia de los usuarios haciendo un uso eficiente de los recursos disponibles”

<http://sedici.unlp.edu.ar/handle/10915/104040>